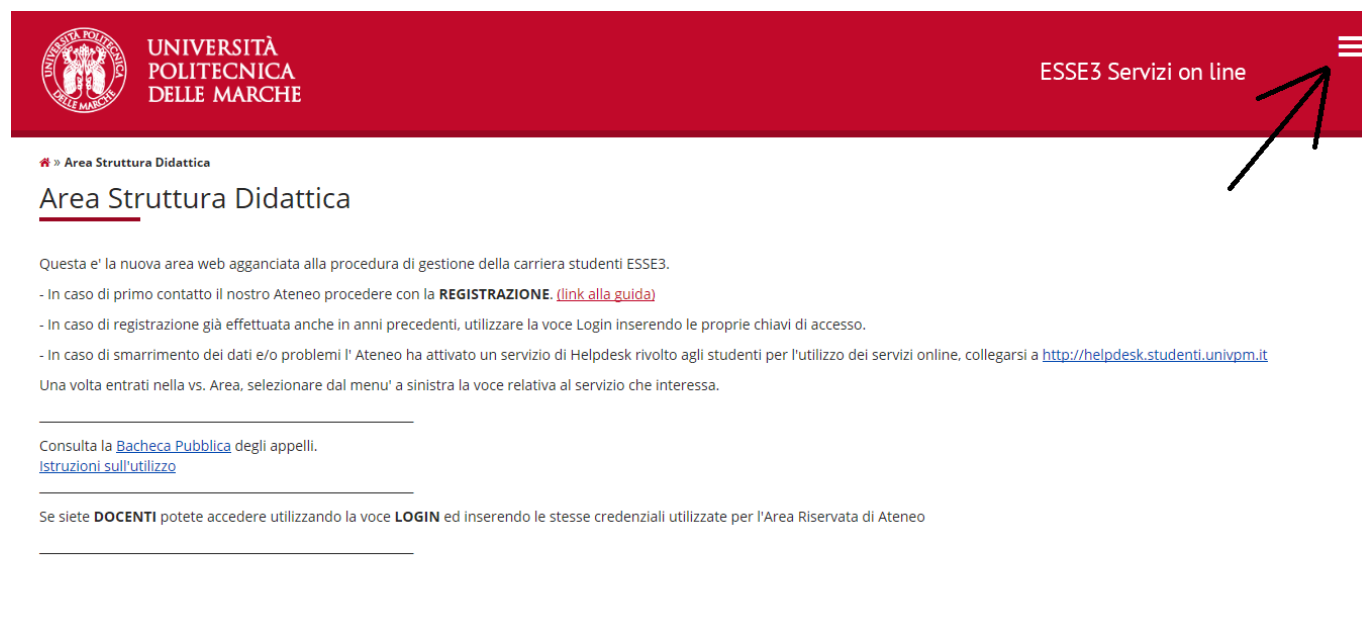


Guida per la presentazione della domanda on line per le collaborazioni studentesche

La procedura per la sottoscrizione al bando per le collaborazioni studentesche implica la compilazione **obbligatoria** di un questionario integrato nella procedura stessa:

1. Accedere con le proprie credenziali all'area riservata esse3web cliccando il simbolo del menù in alto a destra (☰) e poi **LOGIN**



UNIVERSITÀ POLITECNICA DELLE MARCHE

ESSE3 Servizi on line

☰

Area Struttura Didattica

Questa è la nuova area web agganciata alla procedura di gestione della carriera studenti ESSE3.

- In caso di primo contatto il nostro Ateneo procedere con la **REGISTRAZIONE**. ([link alla guida](#))
- In caso di registrazione già effettuata anche in anni precedenti, utilizzare la voce Login inserendo le proprie chiavi di accesso.
- In caso di smarrimento dei dati e/o problemi l'Ateneo ha attivato un servizio di Helpdesk rivolto agli studenti per l'utilizzo dei servizi online, collegarsi a <http://helpdesk.studenti.univpm.it>

Una volta entrati nella vs. Area, selezionare dal menu' a sinistra la voce relativa al servizio che interessa.

Consulta la [Bacheca Pubblica](#) degli appelli.
[Istruzioni sull'utilizzo](#)

Se siete **DOCENTI** potete accedere utilizzando la voce **LOGIN** ed inserendo le stesse credenziali utilizzate per l'Area Riservata di Ateneo



Area riservata

Per accedere all'area riservata è necessario autenticarsi con nome utente e password
Accedi al servizio Esse3

Sistema Esse3

ATENE0 SPID

Nome utente

S<matricola>/P<matricola>

Password

Accedi

Se sei studente, specializzando o dottorando il tuo username è S+matricola (es. S1991234);


Se sei dipendente o hai un incarico di docenza il tuo username è P00+matricola per le matricole a 4 cifre (es: P009876), P000+matricola per le matricole a 3 cifre;

Se sei esterno il tuo username è X+matricola (es: X123456);

Se hai dimenticato o non conosci la tua password accedi alla [procedura di](#)

2. Cliccare nel menù a destra (☰) la voce “**Segreteria**” e poi la voce “**Collaborazioni Studentesche**” apparirà la pagina con l’elenco dei bandi disponibili, cliccare sull’icona con la lente, a destra, relativa al bando per le collaborazioni studentesche.

AMBIENTE DI TEST



UNIVERSITÀ
POLITECNICA
DELLE MARCHE

ESSE3

Area Riservata
Logout
Cambia Password

Segreteria
Iscrizioni
Test di Ammissione
Test di Valutazione
Esami di Stato
Domanda di Valutazione Preventiva
Immatricolazione
Esoneri
Domanda Riduzioni/Esoneri
Pagamenti
Certificati
Collaborazioni studentesche
Borse di Studio
Altre attività formative

Benvenuto

Benvenuto nella tua area riservata!
IMPORTANTE!! Ti ricordiamo che le comunicazioni ufficiali che eventualmente riceverai dall'Ateneo verranno depositate nella casella istituzionale che l'Univpm ti ha aperto. Per maggiori informazioni visita il sito <http://www.univpm.it/Entra/Email>

Nel menu' in alto a destra trovi le funzioni per controllare, inserire, modificare i dati anagrafici o della tua carriera.
Home - Dati anagrafici: per inserire e modificare i tuoi recapiti
Segreteria: immatricolazione e iscrizioni a corsi successivi, iscrizioni annuali, pagamenti in debito, stampa autocertificazioni per altri enti...
Piano di studi: quali sono gli insegnamenti previsti nel tuo corso di studi
Carriera: per controllare il procedere della tua carriera (esami, voti...)

Dati Personali

Visualizza dettagli ▶

Status Studente

Nascondi dettagli ▼

Pannello di controllo

Nascondi dettagli ▼


Processo	Stato	Da fare
Tasse	● Situazione regolare	visualizza
Piano carriera	● non modificabile	
Appelli disponibili	● 2 appelli disponibili	prenota
Iscrizioni appelli	● 0 Prenotazioni	

[Bacheca Esiti](#)

Mittente	Titolo
nessun messaggio	


univpm.esse3.pp.cineca.it/auth/studente/dirittoAlloStudio/CollaborazioneStudent...

AMBIENTE DI TEST



UNIVERSITÀ
POLITECNICA
DELLE MARCHE

ESSE3 Servizi on line




MENU


Bando collaborazioni studentesche

Per presentare domanda online, cliccare sulla lente di ingrandimento a destra del bando.

Bandi nominali già sottoscritti o ad iscrizione automatica

 Nessun dato da visualizzare
Nessun bando sottoscritto.


Bandi nominali non ancora sottoscritti


#	Titolo	Ore bando	Sede di destinazione	Azioni
4	Bando per Collaborazioni part time	150		

Legenda:

● Iscrizione completata


● Iscrizione non completata

 Dettaglio

 Link esterno al documento

3. La pagina che viene visualizzata è il dettaglio del bando, cliccare la voce in basso a destra “**Sottoscrizione al bando**”. La compilazione del **questionario** relativo (**obbligatoria** per la prosecuzione dell’iscrizione) avverrà contestualmente alla procedura di presentazione della domanda.

AMBIENTE DI TEST



UNIVERSITÀ
POLITECNICA
DELLE MARCHE

ESSE3 Servizi on line

MENU

Dettaglio Bando

Dati del bando

Anno	2023
Numero Bando	9
Titolo	Bando per Collaborazioni part time
Stato	Attivo
Iscrizioni (dal-al)	/2023 10:00 - ... /2024
Numero di ore	150
Retribuzione oraria	8 €
Oggetto	La presente domanda è acquisita esclusivamente on line, pertanto la stessa NON deve essere inviata agli Uffici competenti.

Sedi di destinazione

Descrizione

Università Politecnica delle MARCHE - TEST


Iscrizione

Sottoscrizione al bando

Indietro

4. Procedere con la compilazione del Questionario cliccando la dicitura in basso a destra “**Accedi al questionario del bando**” e poi il pulsante “**Inizia una nuova Compilazione**”

AMBIENTE DI TEST



UNIVERSITÀ
POLITECNICA
DELLE MARCHE

ESSE3 Servizi on line

MENU

Bando per Collaborazioni part time

Per iscriversi al bando per le Collaborazioni Studentesche è necessario:

- Cliccare sul link “Accedi al questionario del bando” e, una volta compilato, confermare le risposte
- Cliccare sul pulsante **Conferma Iscrizione al bando**, attivo dopo aver completato lo step precedente

Bando per Collaborazioni part time


Per procedere con l’iscrizione occorre prima completare la compilazione del questionario cliccando su Accedi al questionario del bando

Per uscire dalla procedura premere **ANNULLA**

Accedi al questionario del bando

Annulla

AMBIENTE DI TEST



UNIVERSITÀ
POLITECNICA
DELLE MARCHE

ESSE3 Servizi on line

MENU

Lista Questionari

Riassunto questionari

Attenzione. Il questionario, una volta confermato, non può essere più modificato.

Compilazioni del questionario "Questionario per collaborazioni part time 2023/2024"

Il questionario "Questionario per collaborazioni part time 2023/2024" è compilabile dal 01/11/2023 fino al 29/02/2024 per un massimo di 1 volta

Non sono presenti compilazioni pregresse.

Inizia una nuova compilazione

Legenda

= Confermato

= Non confermato

= Non accessibile


Indietro

Home

Informativa utilizzo cookie | © CINECA

5. Compilare il questionario secondo le proprie scelte e poi cliccare “Avanti”

AMBIENTE DI TEST



UNIVERSITÀ
POLITECNICA
DELLE MARCHE

ESSE3 Servizi on line

MENU

Questionario

Compilazione del questionario "Questionario per collaborazioni part time 2023/2024"

Le domande contrassegnate con (*) sono obbligatorie.

Disponibilità

Dichiaro di voler collaborare per le seguenti tipologie di attività*

☒ Inserimento ed elaborazione dati PIC

☒ Supporto organizzativo (inventario, archivio, fotocopie ecc)

☒ Sorveglianza

☒ Supporto tecnico di laboratorio (Riservato agli studenti iscritti ad Agraria)

☒ Supporto tecnico attività sperimentali (Riservato agli studenti iscritti ad Agraria)

Dichiaro inoltre

☒ di voler collaborare ai programmi di mobilità internazionale (Riservato a chi ha fatto l'Erasmus e ha il certificato B2 di inglese)

☒ di essere disponibile a collaborare per le attività di orientamento dell'Ateneo (sia in sede sia fuori sede)

☒ di essere disponibile a prestare attività di sostegno a studenti con disabilità/DSA

Dichiaro di essere disponibile a prestare servizio presso le sedi di:*

☒ Ancona - Amministrazione Centrale

☐ Ancona - Azienda Agraria (Riservato agli studenti iscritti ad Agraria)

☐ Ancona - CUS Posatora

☒ Ancona - Polo Torrette

☐ Ancona - Polo Monte Dago

☒ Ancona - Polo Villaney

☐ Fermo (è data precedenza agli iscritti ai CdS presso la sede di Fermo)

☒ Pesaro (è data precedenza agli iscritti ai CdS presso la sede di Pesaro)

☐ San Benedetto del Tronto (è data precedenza agli iscritti ai CdS presso la sede di San Benedetto del Tronto)

annulla

Esci

Indietro

Avanti

Questionario

Compilazione del questionario "Questionario per collaborazioni part time 2023/2024"

Le domande contrassegnate con (*) sono obbligatorie.

Precedenti esperienze part time in ambito di sostegno a studenti

Dichiaro inoltre

☒ Ho già avuto almeno un'esperienza di attività part time a sostegno di studenti con disabilità/DSA

[annulla](#)
[Esci](#)
[Indietro](#)
[Avanti](#)

- Confermare le domande proposte se si è optato per la collaborazione ai programmi di mobilità internazionale e poi cliccare **"Avanti"**

Questionario

Compilazione del questionario "Questionario per collaborazioni part time 2023/2024"

Le domande contrassegnate con (*) sono obbligatorie.

Per collaborare ai programmi di mobilità internazionale dichiaro di:

☒ Essere in possesso di conoscenza certificata della lingua inglese con livello minimo B2*

☒ Aver effettuato un programma di mobilità internazionale di almeno 3 mesi*

[annulla](#)
[Esci](#)
[Indietro](#)
[Avanti](#)

7. Indicare il livello di conoscenza dei programmi, poi cliccare “Avanti”

AMBIENTE DI TEST

UNIVERSITÀ POLITECNICA DELLE MARCHE

ESSE3 Servizi on line

Questionario

Compilazione del questionario "Questionario per collaborazioni part time 2023/2024"

Le domande contrassegnate con (*) sono obbligatorie.

Indicare il livello di conoscenza

3D Studio
☐ Elementare ☐ Base ☐ Avanzato ☐ Esperto
(Numero massimo di risposte accettate: 1)

Adobe Photoshop
☐ Elementare ☐ Base ☐ Avanzato ☐ Esperto
(Numero massimo di risposte accettate: 1)

ArcView
☐ Elementare ☐ Base ☐ Avanzato ☐ Esperto
(Numero massimo di risposte accettate: 1)

Autocad
☐ Elementare ☐ Base ☐ Avanzato ☐ Esperto
(Numero massimo di risposte accettate: 1)

Calcolo strutturale
☐ Elementare ☐ Base ☐ Avanzato ☐ Esperto
(Numero massimo di risposte accettate: 1)

CSS
☐ Elementare ☐ Base ☐ Avanzato ☐ Esperto
(Numero massimo di risposte accettate: 1)

DreamWeaver
☐ Elementare ☐ Base ☐ Avanzato ☐ Esperto
(Numero massimo di risposte accettate: 1)

8. Indicare il livello di conoscenza delle varie lingue poi cliccare “Avanti”

AMBIENTE DI TEST

UNIVERSITÀ POLITECNICA DELLE MARCHE

ESSE3 Servizi on line

Questionario

Compilazione del questionario "Questionario per collaborazioni part time 2023/2024"

Le domande contrassegnate con (*) sono obbligatorie.

Indicare il livello di conoscenza

Lingua inglese*
☐ Livello B2 ☐ Livello C o superiore ☐ Madrelingua
(Numero massimo di risposte accettate: 1)

Lingua francese
☐ Scolastico ☐ Livello B1 ☐ Livello B2 ☐ Livello C o superiore ☐ Madrelingua
(Numero massimo di risposte accettate: 1)

Sono in possesso di certificazione di lingua francese di livello:
☐ A1/A2 ☐ B1 ☐ B2 ☐ C1 ☐ C2
(Numero massimo di risposte accettate: 1)

Lingua spagnola
☐ Scolastico ☐ Livello B1 ☐ Livello B2 ☐ Livello C o superiore ☐ Madrelingua
(Numero massimo di risposte accettate: 1)


Sono in possesso di certificazione di lingua spagnola di livello:
☐ A1/A2 ☐ B1 ☐ B2 ☐ C1 ☐ C2
(Numero massimo di risposte accettate: 1)

Lingua tedesca
☐ Scolastico ☐ Livello B1 ☐ Livello B2 ☐ Livello C o superiore ☐ Madrelingua
(Numero massimo di risposte accettate: 1)

Sono in possesso di certificazione di lingua tedesca di livello:
☐ A1/A2 ☐ B1 ☐ B2 ☐ C1 ☐ C2
(Numero massimo di risposte accettate: 1)


9. Indicare la propria condizione familiare

AMBIENTE DI TEST



UNIVERSITÀ
POLITECNICA
DELLE MARCHE

ESSE3 Servizi on line



Questionario

Compilazione del questionario "Questionario per collaborazioni part time 2023/2024"

Le domande contrassegnate con (*) sono obbligatorie.

Condizione familiare

Per la predisposizione della graduatoria part time si tiene conto dell'ISEE già acquisito ai fini della contribuzione studentesca per l'anno 2021/2022. In caso di mancata autorizzazione a richiedere l'ISEE alla banca dati INPS verrà attribuito un punteggio pari a zero (cfr bando, art. 6 punto 2).

Indicare i seguenti dati sulla condizione familiare

☒ Dichiaro di essere uno studente con prole
☒ Dichiaro di avere fratello/sorella/ascendente convivente, iscritto in Università fuori regione, istituti di alta formazione regionali e non.

annulla

Esci

Indietro


Avanti

Home

Informativa utilizzo cookie | © CINECA


10. Inserire i dati richiesti a seconda delle scelte effettuate nella schermata precedente

AMBIENTE DI TEST



UNIVERSITÀ
POLITECNICA
DELLE MARCHE

ESSE3 Servizi on line



Questionario

Compilazione del questionario "Questionario per collaborazioni part time 2023/2024"

Le domande contrassegnate con (*) sono obbligatorie.

Dettaglio condizione familiare

Indicare il codice fiscale del FIGLIO/A*

annulla

Esci


Indietro

Avanti

Home

Informativa utilizzo cookie | © CINECA

AMBIENTE DI TEST



UNIVERSITÀ
POLITECNICA
DELLE MARCHE

ESSE3 Servizi on line

MENU

Questionario

Compilazione del questionario "Questionario per collaborazioni part time 2023/2024"

Le domande contrassegnate con (*) sono obbligatorie.

Dettaglio condizione familiare

Indicare l'Università di appartenenza del fratello/sorella/ascendente convivente* ▼

Università degli Studi di UDINE

Indicare il codice fiscale del fratello/sorella/ascendente convivente iscritto in altri atenei o istituto di alta formazione*

Cognome:

Nome:

Luogo di nascita:


Data di Nascita: 📅

Codice Fiscale:

annulla
Esci
Indietro
Avanti

11. La pagina successiva presenta un riepilogo del questionario ed avverte che **non è stato ancora confermato**, scorrendo il riepilogo c'è la possibilità di effettuare ancora eventuali modifiche.

AMBIENTE DI TEST



UNIVERSITÀ
POLITECNICA
DELLE MARCHE

ESSE3 Servizi on line

MENU

Questionario

Riepilogo Questionario per collaborazioni part time 2023/2024

🔔 Il questionario non è stato **CONFERMATO**.

ℹ Tutte le domande del questionario sono complete.

Conferma
Esci
🖨 Stampa

PAGINA 1

Disponibilità

Dichiaro di voler collaborare per le seguenti tipologie di attività

Inserimento ed elaborazione dati PC

Supporto organizzativo (inventario, archivio, fotocopie ecc)

Sorveglianza

Supporto tecnico di laboratorio - Riservato agli studenti iscritti ad Agraria

Supporto tecnico attività sperimentali - Riservato agli studenti iscritti ad Agraria

Dichiaro inoltre

di voler collaborare ai programmi di mobilità internazionale (Riservato a chi ha fatto l'Erasmus e ha il certificato B2 di inglese)

di essere disponibile a collaborare per le attività di orientamento dell'ateneo (sia in sede sia fuori sede)

di essere disponibile a prestare attività di sostegno a studenti con disabilità/DSA

Dichiaro di essere disponibile a prestare servizio presso le sedi di:

Ancona - Amministrazione Centrale

Ancona - Polo Torrette

Ancona - Polo Villarey

Pesaro - è data precedenza agli iscritti ai CdS presso la sede di Pesaro

Modifica Pagina 1


PAGINA 2

Precedenti esperienze part time in ambito di sostegno a studenti

Dichiaro inoltre

12. Dopo aver confermato la compilazione del Questionario, cliccare “**Conferma Iscrizione al Bando**” per inviare la richiesta di sottoscrizione al bando per collaborazioni part time

AMBIENTE DI TEST



UNIVERSITÀ
POLITECNICA
DELLE MARCHE

ESSE3 Servizi on line

MENU

Bando per Collaborazioni part time

Per iscriversi al bando per le Collaborazioni Studentesche è necessario:

- Cliccare sul link "Accedi al questionario del bando" e, una volta compilato, confermare le risposte
- Cliccare sul pulsante **Conferma Iscrizione al bando**, attivo dopo aver completato lo step precedente

Bando per Collaborazioni part time
Clicca su Accedi al questionario del bando
Per inviare la richiesta di sottoscrizione al bando, cliccare sul pulsante **Conferma iscrizione al bando**
Per uscire dalla procedura premere **ANNULLA**

Conferma iscrizione al bando


Annulla

[Accedi al questionario del bando](#)

Home

Informativa utilizzo cookie | © CINECA

13. La pagina visualizza il dettaglio del bando con le opzioni disponibili e la possibilità di stampare la ricevuta della sottoscrizione al bando



UNIVERSITÀ
POLITECNICA
DELLE MARCHE

Dettaglio Bando

Dati del bando

Anno	2023
Numero Bando	9
Titolo	Bando per Collaborazioni part time
Stato	Attivo
Iscrizioni (dal-al)	2023 / 2024
Numero di ore	150
Retribuzione oraria	8 €
Oggetto	la presente domanda è acquisita esclusivamente on line, pertanto la stessa NON deve essere inviata agli Uffici competenti.

Sedi di destinazione

Descrizione
Università Politecnica delle MARCHE - TEST

Questionario

[Accedi al questionario del bando](#)

Iscrizione

[Rimuovi sottoscrizione al bando](#)

[Stampa ricevuta sottoscrizione al bando](#)

14. Esempio di ricevuta di sottoscrizione al bando

Università Politecnica delle MARCHE

COLLABORAZIONI STUDENTESCHE

Iscrizione al Bando N° 9

Università Politecnica delle MARCHE

Oggetto: Ricevuta di partecipazione numero 13443 del 19/12/2023 al concorso per numero 999 collaborazioni studentesche del 2023

Il sottoscritto AR AL, matricola 11, iscritto al terzo anno di corso in ECONOMIA E COMMERCIO dell'Università Politecnica delle MARCHE

CHIEDE

Di partecipare al concorso in oggetto per 999 collaborazioni, che ha per titolo Bando per Collaborazioni part time

DICHIARA

Di possedere tutti i requisiti richiesti dal bando:

60% (al 31/12/2023)
