



Accedi al link: <https://esse3web.univpm.it> ed inizia la procedura sul sito di Ateneo che si compone di **2 fasi**: **la prima fase** prevede la **registrazione del candidato** sul portale di Ateneo e riguarda SOLO I CANDIDATI CHE NON HANNO MAI AVUTO UNA MATRICOLA O USERNAME DAL NOSTRO ATENEO\*. Al termine di questa fase preliminare ti saranno date una **coppia di credenziali** (username e password) che ti consentiranno di entrare sul portale ed iniziare la **seconda fase NECESSARIA PER TUTTI I CANDIDATI** per completare l'iscrizione al concorso.

**\*N.B.** I CANDIDATI CHE HANNO AVUTO IN PASSATO UNA MATRICOLA O USERNAME DAL NOSTRO ATENEO E QUINDI SONO GIÀ REGISTRATI, DEVONO USARE LE VECCHIE CREDENZIALI (USERNAME E PASSWORD ASSOCIATA) PER ACCEDERE DIRETTAMENTE ALLA SECONDA FASE.

The image shows a screenshot of the University of Marche website navigation bar at the top, with a red header. The navigation bar includes the university logo and name, and several menu items: PIÙ USATI, ATENEO, DIDATTICA, SERVIZI AGLI STUDENTI, DOCENTI, RICERCA, INTERNAZIONALE, INFORMAZIONI PER, AGRARIA, ECONOMIA "GIORGIO FUÀ", INGEGNERIA, MEDICINA E CHIRURGIA, and SCIENZE. Below the navigation bar, a large red arrow labeled "ISCRIVITI" points towards a registration flow diagram. The diagram consists of a light gray box with a white border. Inside the box, at the top, is a white box with the text "COMPILA LA DOMANDA". Below this, there is a list of three items, each preceded by a small red square bullet point: "Accedi alla procedura per compilare la domanda", "Recupero utente e/o password Esse3web", and "Help Desk per risolvere i tuoi problemi tecnici". To the right of the diagram, there is a large red speech bubble with a white border. Inside the speech bubble, the text reads: "Per il recupero di username e/o password clicca QUI! Se hai cambiato indirizzo e-mail rispetto a quando ti sei registrato per la prima volta, per recuperare le credenziali contatta l'[HELPDESK](#) e allega un documento di identità valido."



## Prima fase: registrazione



CLICCA SUL MENU' IN ALTO A  
DESTRA



### Area Struttura Didattica

Questa è l'area web nella quale gestire la propria carriera studente.

- In caso di primo contatto con il nostro Ateneo procedere con la **REGISTRAZIONE**. Trovi il link nel menù in alto a destra. ([link alla guida](#))
- In caso di registrazione già effettuata anche in anni precedenti, utilizzare la voce Login inserendo le proprie chiavi di accesso.
- In caso di smarrimento dei dati e/o problemi l'Ateneo ha attivato un servizio di Helpdesk rivolto agli studenti per l'utilizzo dei servizi online, collegarsi a <http://helpdesk.studenti.univpm.it>

Una volta entrati nella vs. Area, selezionare dal menu' la voce relativa al servizio che interessa.

-----  
Per informazioni sugli appelli di esame, clicca sull'icona del menù e consulta la [Bacheca Pubblica](#) degli appelli.  
[Istruzioni sull'utilizzo](#)

-----  
Se siete **DOCENTI** non dovete registrarvi, ma potete accedere utilizzando la voce **LOGIN** ed inserendo le stesse credenziali utilizzate per l'Area Riservata di Ateneo



UNIVERSITÀ  
POLITECNICA  
DELLE MARCHE

## Istruzioni pratiche per la registrazione e l'iscrizione ai concorsi di ammissione **CORSI DI LAUREA DELLE PROFESSIONI SANITARIE**



UNIVERSITÀ  
POLITECNICA  
DELLE MARCHE

ESSE

ita eng



Area Riservata

Registrazione

Registrazione con SPID

Login

Password dimenticata

Esami



### Area Struttura Didattica

Questa e' la nuova area web agganciata alla procedura di gestione della carriera studentesca.

- In caso di primo contatto il nostro Ateneo procedere con la **REGISTRAZIONE**. [\(link alla guida\)](#)
- In caso di registrazione già effettuata anche in anni precedenti, utilizzare la voce Login
- In caso di smarrimento dei dati e/o problemi l' Ateneo ha attivato un servizio di Helpdesk

Una volta entrati nella vs. Area, selezionare dal menu' la voce relativa al servizio che intendete utilizzare.

Per informazioni sugli appelli di esame, clicca sull'icona del menù e consulta la [Bacheca Pubblica](#) o [Istruzioni sull'utilizzo](#)

Se siete **DOCENTI** potete accedere utilizzando la voce **LOGIN** ed inserendo le stesse credenziali utilizzate per l'Area Riservata di Ateneo

SE IN PASSATO HAI AVUTO UNA  
MATRICOLA O USERNAME DAL  
NOSTRO ATENEO CLICCARE SU **LOGIN**  
ED INSERIRE LE CREDENZIALI.  
ALTRIMENTI CLICCARE SU  
**REGISTRAZIONE**.

Home



## Registrazione Web

Attraverso le pagine seguenti potrai procedere con la registrazione al sito. Al termine ti saranno consegnati un nome utente e un codice di accesso che ti permetteranno di accedere al sistema per modificare i tuoi dati e accedere ai servizi offerti. Le informazioni che ti verranno richieste le trovi nell'elenco qui sotto: \* Dati anagrafici \* Codice Fiscale \* Indirizzi: Residenza e Domicilio \* Recapito: email, fax, numero cellulare.


Prima di proseguire ti invitiamo a prendere visione dell' [informativa sulla privacy](#).

Attività	Sezione	Info	Stato
A - Registrazione Web			
	Codice Fiscale		
	Dati Personali		
	Inserimento o modifica documento di identità		
	Indirizzo Residenza		
	Indirizzo Domicilio		
	Recapito		
	Scelta Password		
	Riepilogo Registrazione Utente		
	Riepilogo Credenziali		

### Legenda:

- Informazioni
- Sezione in lavorazione o aperta
- Sezione bloccata, si attiverà al completamento delle sezioni precedenti
- Sezione correttamente completata

Registrazione Web




PER PROCEDERE CON LA REGISTRAZIONE AL SITO CLICCARE SU **REGISTRAZIONE WEB**



UNIVERSITÀ  
POLITECNICA  
DELLE MARCHE

Istruzioni pratiche per la registrazione e l'iscrizione ai concorsi di ammissione  
**CORSI DI LAUREA DELLE PROFESSIONI SANITARIE**

**INSERIRE IL PROPRIO CODICE FISCALE E CLICCARE SU **AVANTI****



UNIVERSITÀ  
POLITECNICA  
DELLE MARCHE

ESSE3 Servizi on line

MENU

A

1

2

3

4

...

>>

Codice Fiscale

Digitare il proprio codice fiscale e cliccare su procedi:

Codice Fiscale

Codice Fiscale\*

BNRMHL80A01B693J|

×

Studente straniero  
senza Codice Fiscale  
Italiano

☐

Indietro

Avanti

Legenda

✖

Dato obbligatorio

📋

Check List

SE SEI STUDENTE STRANIERO  
PRIVO DI CODICE FISCALE  
INSERIRE IL FLAG  
SULL'APPOSITO QUADRATINO  
☐ E CLICCARE SU AVANTI

Home

Informativa utilizzo cookie | © CINECA



A1234...>>

### Registrazione: Dati personali

In questa pagina viene visualizzato il modulo per l'inserimento o la modifica dei dati personali e del luogo di nascita dell'utente.

Dati personali

Nome\*

Michelangelo

Cognome \*

Buonarroti

×

Data Nascita\*

01/01/1980

📅

(gg/MM/yyyy)

Sesso\*

☒ Maschio ☐ Femmina

Prima cittadinanza\*

ITALIA

▼

Nazione:\*

ITALIA

▼

Provincia:\*

Arezzo

▼

Comune/Città\*

Caprese Michelangelo

▼

Codice Fiscale\*

BNRMHL80A01B693J

(calcolato se non indicato)

Indietro

Avanti

📌 Legenda

✖ Dato obbligatorio

📋 Check List

COMPLETARE LA SCHERMATA CON I DATI PERSONALI E CLICCARE SU **AVANTI**

SE SEI STUDENTE STRANIERO PRIVO DI CODICE FISCALE, DOPO AVER COMPLETATO LA SCHERMATA CON I DATI PERSONALI, IL SISTEMA CALCOLERA' IN AUTOMATICO IL CODICE FISCALE.



### Registrazione: Documenti di identità

In questa pagina viene visualizzato il modulo per l'inserimento o la modifica dei dati del documento d'identità

Legenda

**Dato obbligatorio**

Check List

#### Documento d' Identità

Tipo documento\*

Carta Identità

Numero\*

ab1234567

Rilasciato da

Comune di Caprese Michelangelo

Data Rilascio\*

02/05/2019

(gg/mm/aaaa)

Data Scadenza Validità

01/05/2029

(gg/mm/aaaa)

Indietro

Avanti

Home

INSERIRE I DATI DEL DOCUMENTO DI IDENTITA' IN CORSO DI VALIDITA' E CLICCARE SU **AVANTI**



## Registrazione: Indirizzo di Residenza

In questa pagina viene visualizzato il modulo per l'inserimento o la modifica dell'indirizzo di Residenza dell'utente.

Legenda

**Dato obbligatorio**

Check List

**Residenza**

Nazione*	ITALIA	▼
Provincia*	Arezzo	▼
(se in Italia)		
Comune/Città*	Caprese Michelangelo	▼
CAP*	52033	
(se in Italia)		
Frazione		
Indirizzo*	Via Caprese	
(via,piazza,strada)		
N° Civico*	1	
Data inizio validità *	29/05/2019	
(gg/mm/aaaa)		
Telefono*	3331234567	
Domicilio coincide con residenza*	<input checked="" type="radio"/> <b>Sì</b> <input type="radio"/> <b>No</b>	

**SE IL DOMICILIO E LA RESIDENZA COINCIDONO CLICCARE SU **Sì**,  
ALTRIMENTI CLICCARE SU **No** E  
COMPILARE LA SCHERMATA  
SUCCESSIVA CON I DATI DEL  
DOMICILIO**

INSERIRE I DATI RELATIVI ALLA RESIDENZA E CLICCARE SU **AVANTI**





UNIVERSITÀ  
POLITECNICA  
DELLE MARCHE

## Istruzioni pratiche per la registrazione e l'iscrizione ai concorsi di ammissione **CORSI DI LAUREA DELLE PROFESSIONI SANITARIE**

Registrazione: Recapito

Recapiti

Recapito documenti\* ☒ Residenza ☐ Domicilio

Recapito tasse\* ☒ Residenza ☐ Domicilio

E-mail\*

Conferma E-mail   
(Si prega di confermare la E-mail)

E-mail certificata

FAX   
(pref.internaz. - numero) se non trovi il prefisso internazionale scrivilo di seguito:

Pref. Internazionale

Pref. Internazionale   
(pref.internaz. - numero)

Cellulare   
Max 17 caratteri compreso il pre. internaz. (es:+393486767676)

Operatore Telefonico

Privacy\*  
Dichiaro di aver preso visione dell'informativa ai sensi del D. Lgs. 196/2003, come modificato dal D.Lgs. 101/2018 e del GDPR - Regolamento UE 2016/679 nel sito di Ateneo al link [Privacy](#)  
☒ S ☐ N

Comunicazioni\*  
presto il consenso al trattamento dei miei dati particolari, con specifico riferimento a quelli inerenti lo stato di salute, per accedere ad eventuali benefici e agevolazioni fiscali.  
☒ S ☐ N

Diffusione dati personali\*  
Manifesto la richiesta affinché i miei dati possano essere trasferiti per fini di orientamento, formazione e inserimento professionale ex art. 96 D.Lgs. 196/2003 e s.m. i  
☒ S ☐ N

SMS\*  
Desidero ricevere SMS o e\_mail che mi informino su eventi, presentazioni ed appuntamenti dell'ateneo  
☒ S ☐ N

Legenda

\* Dato obbligatorio

Checklist


Indietro

Avanti

INSERIRE I DATI DI RECAPITO: **SI INVITA AD INSERIRE UN INDIRIZZO E-MAIL E UN NUMERO DI TELEFONO PERSONALI E IN USO.**

DICHIARARE DI AVER PRESO VISIONE DELL'INFORMATIVA SELEZIONANDO **S.**

DOPO AVER PRESTATO I VARI CONSENSI AL TRATTAMENTO DEI DATI PERSONALI CLICCARE SU **AVANTI**



## Registrazione: Scelta password

In questa pagina è possibile definire la password personale di accesso.

Tutti gli spazi all'inizio e alla fine della password verranno eliminati.

**ATTENZIONE:** la password inserita deve soddisfare i seguenti requisiti:

- deve essere costituita almeno da 8 caratteri
- deve essere costituita almeno da 1 caratteri del tipo 0-9
- deve essere costituita almeno da 1 caratteri del tipo %\$!\*\_-+##@
- deve essere costituita almeno da 1 caratteri del tipo A-Za-z
- deve essere costituita al massimo da 0 caratteri del tipo ç£€°à§ùêè^'ò"&/()=?^,;><|
- deve essere costituita al massimo da 15 caratteri
- non deve contenere sottostringhe del nome di lunghezza maggiore di 4 caratteri
- non deve contenere sottostringhe del cognome di lunghezza maggiore di 4 caratteri

### Scelta password

Password\*

.....

Conferma password\*

.....

Indietro

Avanti



Legenda

\* Dato obbligatorio

Check List


SCEGLIERE LA PASSWORD IN BASE AI CRITERI ELENCATI E CLICCARE SU **AVANTI**




UNIVERSITÀ  
POLITECNICA  
DELLE MARCHE


Istruzioni pratiche per la registrazione e l'iscrizione ai concorsi di ammissione  
**CORSI DI LAUREA DELLE PROFESSIONI SANITARIE**

Comune/Città	Caprese Michelangelo
CAP	52033
Frazione	
Indirizzo	Via Caprese
N° Civico	1
Telefono	3331234567
Domicilio coincide con residenza	Si

 [Modifica Dati di Residenza](#) Utilizza il link per modificare i Dati di Residenza


Recapiti	
Recapito Documenti	Residenza
Recapito Tasse	Residenza
Email	buonmichi@david.it
Email Certificata	
Fax	
Cellulare	<a href="tel:+393331234567">+39 3331234567</a>
Operatore Telefonico	POSTE MOBILE
Dichiaro di aver preso visione dell'informativa ai sensi del D. Lgs. 196/2003 e del GDPR - Regolamento UE 2016/679 nel sito di Ateneo al link Privacy	Si
presto il mio consenso ai sensi del D. Lgs. 196/2003 per il trattamento dei miei dati sensibili.	Si
Acconsento alla comunicazione e diffusione dei miei dati personali	Si
Desidero ricevere, sul mio cellulare, SMS che mi informino su eventi, presentazioni ed appuntamenti dell'ateneo	Abilitato

 [Modifica Recapiti](#) Utilizza il link per modificare i Recapiti

 [Modifica Domanda Segreta](#) Utilizza il link per modificare i Dati relativi alla Domanda Segreta


Indietro


Conferma



VERIFICARE I DATI INSERITI E SE CORRETTI CLICCARE SU **CONFERMA**



 **DELLE MARCHE**

 << ... 7 8 9

### Registrazione: Registrazione Conclusa

Sono state inserite correttamente tutte le informazioni richieste. Per entrare nella nuova Area Personale è necessario eseguire l'operazione di Login inserendo, quando richiesto, le chiavi d'accesso riportate sotto. Si consiglia di trascrivere queste informazioni in modo sicuro, per gli accessi futuri.

#### Credenziali

Nome	MICHELANGELO
Cognome	BUONARROTI
E-mail	buonmichi@david.it
Nome Utente	m.buonarroti
Password	Pippo123@

**SALVA LA PASSWORD!!!!**

 Le chiavi d'accesso sono state inviate correttamente per posta elettronica all'indirizzo da lei inserito.

[Procedi con l'autenticazione](#)

[Stampa promemoria](#)

[Esci](#)

Home

Informativa utilizzo cookie | © CINECA

STAMPARE IL PROMEMORIA DELLA PASSWORD E CLICCARE SU **PROCEDI CON L'AUTENTICAZIONE** PER PROSEGUIRE CON LA PROCEDURA DI ISCRIZIONE.



UNIVERSITÀ  
POLITECNICA  
DELLE MARCHE

Istruzioni pratiche per la registrazione e l'iscrizione ai concorsi di ammissione

**CORSI DI LAUREA DELLE PROFESSIONI SANITARIE**

**FINE PRIMA PARTE (REGISTRAZIONE)**

**INIZIO SECONDA PARTE (ISCRIZIONE CONCORSO)**



UNIVERSITÀ  
POLITECNICA  
DELLE MARCHE

Istruzioni pratiche per la registrazione e l'iscrizione ai concorsi di ammissione  
**CORSI DI LAUREA DELLE PROFESSIONI SANITARIE**



UNIVERSITÀ  
POLITECNICA  
DELLE MARCHE

## Area riservata

Per accedere all'area riservata è necessario autenticarsi con nome utente e password

Log in al servizio Esse3 TEST

Nome utente

m.buonarroti

Password

••••••••

☐ Non ricordare l'accesso

Accedi



Entra con SPID

**Se sei studente, specializzando o dottorando** il tuo username è  
S+matricola (es. S1991234);

**Se sei dipendente o hai un incarico di docenza** il tuo username è  
P00+matricola per le matricole a 4 cifre (es: P009876),  
P000+matricola per le matricole a 3 cifre;

**Se sei esterno** il tuo username è X+matricola (es: X123456);

**Se hai dimenticato o non conosci la tua password** accedi alla  
**procedura di recupero**;

**Se non riesci a recuperare la password** con la procedura automatica di  
recupero, richiedi il ripristino utilizzando [il servizio HELPDESK](#). (Non  
saranno prese in considerazione richieste non accompagnate da un  
documento di identità);

**La password iniziale** per i nuovi assunti è **tempggmm+** dove **gg** e **mm**  
sono il giorno e mese di nascita ed il simbolo **+** completa la password.


[> Servizio di recupero password](#)

INSERIRE LE CREDENZIALI APPENA CREATE E CLICCARE SU **ACCEDI**



UNIVERSITÀ  
POLITECNICA  
DELLE MARCHE

Istruzioni pratiche per la registrazione e l'iscrizione ai concorsi di ammissione  
**CORSI DI LAUREA DELLE PROFESSIONI SANITARIE**




UNIVERSITÀ  
POLITECNICA  
DELLE MARCHE

ESSE

ita eng

MICHELANGELO BUONARROTI



Area Riservata

Logout

Cambia Password

Home - Dati anagrafici >

Segreteria >

Mobilità internazionale >

Benvenuto.

Da questa area puoi:


- immatricolarti ad un corso di studi
- iscriverti ad un test di ammissione (per i corsi ad accesso programmato)
- iscriverti ad un test di valutazione
- iscriverti ad un esame di abilitazione professionale

Ti consigliamo di leggere attentamente le istruzioni che trovi sul sito di Ateneo.

Per procedere clicca la voce "Segreteria" qui a sinistra e scegli la funzione che desideri.  
Segui le indicazioni che ti verranno date di in ogni pagina.

Dati Personali Nascondi dettagli ▼


Foto



Nome CognomeMICHELANGELO BUONARROTI

ResidenzaVia Caprese, 1  
52033 Caprese Michelangelo  
tel. 0577 41224/567

[https://univpm.esse3.pp.cineca.it/auth/studente/Immatricolazione/ImmatricolazioneStartTipoDomImm.do?menu\\_opened\\_cod=r](https://univpm.esse3.pp.cineca.it/auth/studente/Immatricolazione/ImmatricolazioneStartTipoDomImm.do?menu_opened_cod=r)

 [modifica](#)




CLICCARE SU **SEGRETERIA**



UNIVERSITÀ  
POLITECNICA  
DELLE MARCHE

## Istruzioni pratiche per la registrazione e l'iscrizione ai concorsi di ammissione **CORSI DI LAUREA DELLE PROFESSIONI SANITARIE**




UNIVERSITÀ  
POLITECNICA  
DELLE MARCHE

ESSE

ita eng

MICHELANGELO BUONARROTI



Area Riservata

Logout

Cambia Password

< Segreteria

Test di Ammissione

Test di Valutazione

Esami di Stato

Domanda di Valutazione Preventiva

Immatricolazione

Titoli di studio

Autocertificazione

Pagamenti

Dichiarazione Invalidità

Area Utenti Registrati - Benvenuto MICHELANGELO BUONARROTI

Benvenuto.

Da questa area puoi:


- immatricolarti ad un corso di studi
- iscriverti ad un test di ammissione (per i corsi ad accesso programmato)
- iscriverti ad un test di valutazione
- iscriverti ad un esame di abilitazione professionale

Ti consigliamo di leggere attentamente le istruzioni che trovi sul sito di Ateneo.

Per procedere clicca la voce "Segreteria" qui a sinistra e scegli la funzione che desideri.  
Segui le indicazioni che ti verranno date di in ogni pagina.

Dati Personali Nascondi dettagli


Foto



Nome Cognome MICHELANGELO BUONARROTI

Residenza Via Caprese, 1  
52033 Caprese Michelangelo  
tel. 0573 4567

<https://univpm.esse3.pp.cineca.it/auth/studente/Admission/BachecaAmmissione.do>

 [modifica](#)



CLICCARE SU **TEST DI AMMISSIONE**





UNIVERSITÀ  
POLITECNICA  
DELLE MARCHE

## Istruzioni pratiche per la registrazione e l'iscrizione ai concorsi di ammissione **CORSI DI LAUREA DELLE PROFESSIONI SANITARIE**

**Iscrizione Concorsi**

Attraverso le pagine seguenti sarà possibile effettuare l'iscrizione ad un concorso di ammissione.

Attività	Sezione	Info	Stato
A - Scelta del concorso	Informazioni		
	Selezione concorso		
	Inserimento Codice Autorizzazione		
	Conferma		
B - Conferma dati anagrafici	Conferma Dati Anagrafici		
C - Inserimento o modifica permesso di soggiorno	Pagina elenco Permessi di Soggiorno presentati		
D - Inserimento o modifica documento di identità	Pagina elenco Documenti di Identità presentati		
E - Conferma iscrizione al concorso	Preferenze su singolo cds/pds		
	Preferenze		
	Preferenze percorso di studio		
	Preferenze sedi		
	Preferenze lingue		
	Preferenze borse di studio		
F - Inserimento o modifica delle dichiarazioni di invalidità	Preferenze lingue		
	Preferenze borse di studio		
	Scelta categoria amministrativa ed ausili invalidità		
	Scelta tipologia ausilio invalidità		
	Conferma		
G - Titoli di accesso	Pagina elenco Dichiarazioni di Invalidità presentate		
H - Dichiarazione eventuali titoli di valutazione	Dettaglio Titoli di Accesso		
	Dettaglio titoli e documenti per la valutazione		
	Conferma		
I - Richiesta Lettere di referenza	Dettaglio richiesta referenze		
J - Questionari richiesti prima della conferma dell'ammissione	Selezione questionario da compilare		
K - Azione per la scelta del turno di svolgimento della prova	Selezione della prova con turno		
	Selezione della prova con turno		
L - Chiusura processo	Conferma esplicita		
	Conferma		

[Iscrizione Concorsi](#)

NELLA SCHERMATA  
SONO ELENCATI I  
PASSAGGI CHE DOVRAI  
FARE PER COMPLETARE  
LA PROCEDURA DI  
ISCRIZIONE.  
CLICCARE SUL  
**PULSANTE BLU** IN  
FONDO ALLA TABELLA  
“ISCRIZIONE CONCORSI”




UNIVERSITÀ  
POLITECNICA  
DELLE MARCHE

Istruzioni pratiche per la registrazione e l'iscrizione ai concorsi di ammissione  
**CORSI DI LAUREA DELLE PROFESSIONI SANITARIE**



UNIVERSITÀ  
POLITECNICA  
DELLE MARCHE

ESSE3 Servizi on line



Sono consapevole delle sanzioni penali, nel caso di dichiarazioni non veritiere, di formazione o di uso di atti falsi, richiamate dall'art. 76 del D.P.R. n. 445 del 28.12.00, e dichiaro ai sensi degli artt. 46 e 47 del D.P.R. n. 445 del 28.12.00 sotto la mia responsabilità che le informazioni riportate nella presente domanda corrispondono al vero.

Indietro

Confermo



Home

Informativa utilizzo cookie | © CINECA

CLICCARE SU **CONFERMO**



UNIVERSITÀ  
POLITECNICA  
DELLE MARCHE

Istruzioni pratiche per la registrazione e l'iscrizione ai concorsi di ammissione  
**CORSI DI LAUREA DELLE PROFESSIONI SANITARIE**



UNIVERSITÀ  
POLITECNICA  
DELLE MARCHE

ESSE3 Servizi on line



### Scelta tipologia corso

Selezionare la tipologia di corso al quale si intende accedere.

#### Scelta tipologia corso

- Post Riforma\*
- ☐ Corso di Laurea
  - ☐ Laurea Magistrale Ciclo Unico 5 anni
  - ☒ Laurea Magistrale Ciclo Unico 6 anni

PER LA PROVA DELLE PROFESSIONI  
SANITARIE SPUNTA LA VOCE "CORSO  
DI LAUREA" E CLICCA SU AVANTI!

Legenda

Dato obbligatorio

Check List

Indietro

Avanti

Home

Informativa utilizzo cookie | © CINECA



UNIVERSITÀ  
POLITECNICA  
DELLE MARCHE

## Istruzioni pratiche per la registrazione e l'iscrizione ai concorsi di ammissione **CORSI DI LAUREA DELLE PROFESSIONI SANITARIE**

 **POLITECNICA DELLE MARCHE** ESSE3 Servizi on line



Lista concorsi

Selezionare il concorso al quale si intende iscriversi.

Scelta del concorso

Concorso\* ☐ Professioni Sanitarie dal:

Sezione di sola visualizzazione Dettaglio delle singole categorie.

<a href="#">MT01 - FISIOTERAPIA (ABILITANTE ALLA PROFESSIONE SANITARIA DI FISIOTERAPISTA), sede di ANCONA</a>
<a href="#">MT02 - Infermeristica (abilitante alla professione sanitaria di Infermiere), sede di ANCONA</a>
<a href="#">MT02 - Infermeristica (abilitante alla professione sanitaria di Infermiere), sede di PESARO</a>
<a href="#">MT02 - Infermeristica (abilitante alla professione sanitaria di Infermiere), sede di MACERATA</a>
<a href="#">MT02 - Infermeristica (abilitante alla professione sanitaria di Infermiere), sede di ASCOLI PICENO</a>
<a href="#">MT02 - Infermeristica (abilitante alla professione sanitaria di Infermiere), sede di FERMO</a>
<a href="#">MT05 - Tecniche di laboratorio biomedico (abilitante alla professione sanitaria di Tecnico di laboratorio biomedico), sede di ANCONA</a>
<a href="#">MT07 - TECNICHE DI RADIOLOGIA MEDICA, PER IMMAGINI E RADIOTERAPIA (ABILITANTE ALLA PROFESSIONE SANITARIA DI TECNICO DI RADIOLOGIA MEDICA), sede di ANCONA</a>
<a href="#">MT08 - Educazione professionale (abilitante alla professione sanitaria di Educatore professionale), sede di ANCONA</a>
<a href="#">MT09 - TECNICHE DELLA PREVENZIONE NELL'AMBIENTE E NEI LUOGHI DI LAVORO (ABILITANTE ALLA PROFESSIONE SANITARIA DI TECNICO DELLA PREVENZIONE NELL'AMBIENTE E NEI LUOGHI DI LAVORO), sede di ANCONA</a>
<a href="#">MT10 - IGIENE DENTALE (ABILITANTE ALLA PROFESSIONE SANITARIA DI IGIENISTA DENTALE), sede di ANCONA</a>
<a href="#">MT11 - LOGOPEDIA (ABILITANTE ALLA PROFESSIONE SANITARIA DI LOGOPEDISTA), sede di ANCONA</a>
<a href="#">MT04 - OSTETRICIA (ABILITANTE ALLA PROFESSIONE SANITARIA DI OSTETRICA/Q), sede di ANCONA</a>
<a href="#">MT12 - DIETISTICA (ABILITANTE ALLA PROFESSIONE SANITARIA DI DIETISTA), sede di ANCONA</a>
<a href="#">MT01 - FISIOTERAPIA (ABILITANTE ALLA PROFESSIONE SANITARIA DI FISIOTERAPISTA), sede di ASCOLI PICENO</a>
<a href="#">MT11 - LOGOPEDIA (ABILITANTE ALLA PROFESSIONE SANITARIA DI LOGOPEDISTA), sede di FERMO</a>
<a href="#">MT14 - TERAPIA DELLA NEURO E PSICOMOTRICITÀ DELL'ETÀ EVOLUTIVA (ABILITANTE ALLA PROFESSIONE SANITARIA DI TERAPISTA DELLA NEURO E PSICOMOTRICITÀ DELL'ETÀ EVOLUTIVA), sede di MACERATA</a>

Indietro **Avanti**

**NON DEVI CLICCARE SUI NOMI DEI CORSI IN ROSSO!!**

SELEZIONARE IL CONCORSO DELLE PROFESSIONI SANITARIE, SPUNTANDO IL PALLINO, E CLICCARE SU **AVANTI**



UNIVERSITÀ  
POLITECNICA  
DELLE MARCHE

Istruzioni pratiche per la registrazione e l'iscrizione ai concorsi di ammissione  
**CORSI DI LAUREA DELLE PROFESSIONI SANITARIE**



UNIVERSITÀ  
POLITECNICA  
DELLE MARCHE

ESSE3 Servizi on line



Conferma scelta concorso

Verificare le informazioni relative alle scelte effettuate nelle pagine precedenti.

Concorso

Tipologia titolo di studio	Laurea di Primo Livello
Tipologia di corso	Corso di Laurea
Descrizione	Professioni Sanitarie

Indietro Conferma e prosegui



Home

Informativa utilizzo cookie | © CINECA

CLICCARE SU **CONFERMA E PROSEGUI**



UNIVERSITÀ  
POLITECNICA  
DELLE MARCHE

## Istruzioni pratiche per la registrazione e l'iscrizione ai concorsi di ammissione **CORSI DI LAUREA DELLE PROFESSIONI SANITARIE**

### Dati Anagrafici

In questa pagina vengono visualizzate le informazioni anagrafiche, residenza e domicilio. Cliccando sulla voce Modifica, delle varie sezioni informative, si possono cambiare i dati.

Dati Personali	
Nome	MICHELANGELO
Cognome	BUONARROTI
Sesso	Maschio
Data di nascita	01/01/1980
Cittadinanza	ITALIA
2° Cittadinanza	
3° Cittadinanza	
Nazione di nascita	ITALIA
Provincia di nascita	Arezzo (AR)
Comune/Città di nascita	Caprese Michelangelo
Codice Fiscale	BNRMHL80A018693J
Appartenente a congregazione religiosa?	No
Madrelingua	

[Modifica Dati Personali](#): Utilizza il link per modificare i Dati Personali

Residenza	
Nazione	ITALIA
Provincia	Arezzo (AR)
Comune/Città	Caprese Michelangelo
CAP	52033
Frazione	
Indirizzo	Via Caprese
N° Civico	1
Telefono	3331234567
CAP	52033
Frazione	
Indirizzo	Via Caprese
N° Civico	1
Telefono	3331234567
Domicilio coincide con residenza	Sì

[Modifica Dati di Residenza](#): Utilizza il link per modificare i Dati di Residenza

Recapiti	
Recapito Documenti	Residenza
Recapito Tasse	Residenza
Email	buonmichi@david.it
Fax	
Cellulare	+39 3331234567
Operatore Telefonico	POSTE MOBILE
Professione	
Lingua preferita per le comunicazioni	italiano
Dichiaro di aver preso visione dell'informativa ai sensi del D. Lgs. 196/2003 e del GDPR - Regolamento UE 2016/679 nel sito di Ateneo al link Privacy	Sì
presto il mio consenso ai sensi del D. Lgs. 196/2003 per il trattamento dei miei dati sensibili.	Sì
Accenso alla comunicazione e diffusione dei miei dati personali	Sì
Desidero ricevere, sul mio cellulare, SMS che mi informino su eventi, presentazioni ed appuntamenti dell'ateneo	Abilitato

[Modifica Recapiti](#): Utilizza il link per modificare i Recapiti

[Indietro](#) [Conferma](#)

Legenda

★ Dato obbligatorio


Check List

VERIFICARE I PROPRI DATI GIÀ  
INSERITI NELLA PROCEDURA DI  
REGISTRAZIONE E CLICCARE SU  
CONFERMA



UNIVERSITÀ  
POLITECNICA  
DELLE MARCHE

Istruzioni pratiche per la registrazione e l'iscrizione ai concorsi di ammissione  
**CORSI DI LAUREA DELLE PROFESSIONI SANITARIE**



UNIVERSITÀ  
POLITECNICA  
DELLE MARCHE

ESSE3 Servizi on line

MENU

<<

...

1

C

1

D

1

...

>>

Permessi di Soggiorno

Operazione obbligatoria per candidati extracomunitari in possesso di permesso di soggiorno e in attesa di rilascio

Lista permessi di soggiorno

Non sono al momento inseriti permessi di soggiorno

Inserisci nuovo permesso di soggiorno

Indietro

Avanti

Legenda

Checklist

Modifica

Elimina

Valido

Scaduto


Home

QUALORA SI E' **CITTADINO EXTRAUE RESIDENTE IN ITALIA** INSERIRE IL PERMESSO DI SOGGIORNO IN CORSO DI VALIDITA'.  
ALTRIMENTI CLICCARE SU **AVANTI**.



UNIVERSITÀ  
POLITECNICA  
DELLE MARCHE

Istruzioni pratiche per la registrazione e l'iscrizione ai concorsi di ammissione  
**CORSI DI LAUREA DELLE PROFESSIONI SANITARIE**



UNIVERSITÀ  
POLITECNICA  
DELLE MARCHE



ESSE3 Servizi on line

MENU

### Permesso di Soggiorno


Operazione obbligatoria per candidati extracomunitari in possesso di permesso di soggiorno e in attesa di rilascio


Permesso di Soggiorno

Data Rilascio*	01/06/2022	
	(gg/mm/aaaa)	
Data Scadenza*	01/06/2023	
	(gg/mm/aaaa)	
Tipo permesso di soggiorno*	Tempo indeterminato	
Motivo emissione permesso di soggiorno*	Tempo indeterminato Tempo determinato <b>presentata domanda</b>	

Indietro Avanti

Legenda

 Dato obbligatorio

 Checklist

QUALORA IL PERMESSO DI SOGGIORNO SIA IN FASE DI RINNOVO O DI PRIMO RILASCIO, SCEGLIERE "PRESENTATA DOMANDA".

Home





## Documenti di identità

In questa pagina viene visualizzato l'elenco dei documenti d'identità inseriti precedentemente e viene data la possibilità di inserirne nuovi.

### Documenti di identità presentati

Tipologia Documento	Numero	Ente Rilascio	Data Rilascio	Data Scadenza	Stato	Nazione emiss.	Città emiss.	Presenza allegati	Azioni
Carta Identità	ab1234567	Comune di Caprese Michelangelo	02/05/2019	01/05/2029				No	

Inserisci Nuovo Documento di Identità

Indietro

Prosegui

Legenda

Check List

Documento Valido

Documento Scaduto

Dettaglio documento

Cancella documento

**VERIFICARE IL DOCUMENTO DI IDENTITA' INSERITO E CLICCARE SU **PROSEGUI****



UNIVERSITÀ  
POLITECNICA  
DELLE MARCHE

Istruzioni pratiche per la registrazione e l'iscrizione ai concorsi di ammissione  
**CORSI DI LAUREA DELLE PROFESSIONI SANITARIE**

UNIVERSITÀ  
POLITECNICA  
DELLE MARCHE

ESSE3 Servizi on line

MENU

1 2 3 ... >>

Preferenze cds/pds

Esprimere le preferenze relative al concorso di ammissione scelto.

Scelta delle preferenze

1° preferenza:	MT01 - FISIOTERAPIA (ABILITANTE ALLA PROFESSIONE SANITARIA DI FISIOTERAPISTA)
2° preferenza:	MT02 - Infermieristica (abilitante alla professione sanitaria di Infermiere)
3° preferenza:	MT05 - Tecniche di laboratorio biomedico (abilitante alla professione sanitaria di Tecnico di laboratorio biomedico)

Indietro Avanti

Home

Informativa utilizzo cookie | © CINECA

INSERIRE IN ORDINE DI PREFERENZA I  
CORSI DI STUDIO PER CUI SI INTENDE  
CONCORRERE, FINO AD UN MASSIMO DI  
TRE, E CLICCARE SU **AVANTI**

SI INVITANO I CANDIDATI A **PRESTARE ATTENZIONE ALL'ORDINE DI PREFERENZA DEI CORSI**, PERCHÉ TALI SCELTE SARANNO ALLA BASE DI TUTTE LE PROCEDURE DI ASSEGNAZIONE DEI POSTI.



UNIVERSITÀ  
POLITECNICA  
DELLE MARCHE

Istruzioni pratiche per la registrazione e l'iscrizione ai concorsi di ammissione  
**CORSI DI LAUREA DELLE PROFESSIONI SANITARIE**



UNIVERSITÀ  
POLITECNICA  
DELLE MARCHE

ESSE3 Servizi on line



Preferenze

Esprimere le preferenze relative al concorso di ammissione scelto.

Scelta delle preferenze

- |                |  |
|----------------|--|
| 1° preferenza: | MT01 - FISIOTERAPIA (ABILITANTE ALLA PROFESSIONE SANITARIA DI FISIOTERAPISTA), sede di ANCONA  |
| 2° preferenza: | MT02 - Infermieristica (abilitante alla professione sanitaria di Infermiere), sede di ASCOLI PICENO                                  |
| 3° preferenza: | MT02 - Infermieristica (abilitante alla professione sanitaria di Infermiere), sede di PESARO   |
| 4° preferenza: | MT02 - Infermieristica (abilitante alla professione sanitaria di Infermiere), sede di FERMO  |
| 5° preferenza: | MT05 - Tecniche di laboratorio biomedico (abilitante alla professione sanitaria di Tecnico di laboratorio biomedico), sede di ANCONA |
| 6° preferenza: | -  |
| 7° preferenza: | -  |

Indietro

Avanti

Home

INSERIRE NUOVAMENTE **CON LO STESSO ORDINE di PREFERENZA** I CORSI SCELTI CON L'INDICAZIONE DELLA SEDE.

**ATTENZIONE:** PER I CORSI DI LAUREA IN INFERMIERISTICA, FISIOTERAPIA E LOGOPEDIA INSERIRE UNA O PIU' SEDI IN ORDINE DI PREFERENZA.

CLICCARE POI SU AVANTI.



UNIVERSITÀ  
POLITECNICA  
DELLE MARCHE

Istruzioni pratiche per la registrazione e l'iscrizione ai concorsi di ammissione  
**CORSI DI LAUREA DELLE PROFESSIONI SANITARIE**



UNIVERSITÀ  
POLITECNICA  
DELLE MARCHE

ESSE3 Servizi on line

MENU

<< ... 3 4 5 6 7 ... >>

Sceita categoria amministrativa ed ausili di invalidità

Scegliere la propria categoria amministrativa, valida per lo svolgimento del concorso di ammissione al quale ci si sta iscrivendo

Categoria amministrativa

Comunitari ed extracomunitari residenti in Italia

Ausili allo svolgimento delle prove da parte dei diversamente abili

Richiedo l'ausilio per lo svolgimento della prova (L. 104/92 e succ. modifiche)

☒ SI ☐ No

Tipologia di invalidità

Dislessia

Breve descrizione ausili richiesti

Prove previste

Descrizione	Tipo	Data
Quiz a risposta multipla	Quiz a scelta	

Indietro

Avanti

Legenda

Dato obbligatorio

Checklist

SE SEI CITTADINO **COMUNITARIO O NON-UE RESIDENTE IN ITALIA** SELEZIONA LA CATEGORIA COMUNITARI ED EXTRACOMUNITARI RESIDENTI IN ITALIA.

I **CANDIDATI CON DISABILITA'/INVALIDITA' O CON DISTURBI SPECIFICI DI APPRENDIMENTO (DSA)** DEVONO CLICCARE SU SI' SE INTENDONO RICHIEDERE AUSILI PER LO SVOLGIMENTO DELLA PROVA IN BASE A QUANTO STABILITO DAL BANDO. ALTRIMENTI DEVONO CLICCARE SU NO. SE RICHIEDI GLI AUSILI E' OBBLIGATORIO INDICARE LA TIPOLOGIA DI INVALIDITA', LA PERCENTUALE SE INDICATA SUL CERTIFICATO DI INVALIDITA' E GLI AUSILI RICHIESTI E SUCCESSIVAMENTE CARICARE GLI ALLEGATI PREVISTI DAL BANDO (ART. 4).

DOPO AVER INSERITO LA CATEGORIA DI APPARTENZA E LE EVENTUALI INFORMAZIONI SUGLI AUSILI CLICCARE SU **AVANTI**



### Scelta tipologia ausilio di invalidità

Scegliere le tipologie di ausilio per lo svolgimento delle prove del concorso.

#### Categorie Ausili

- Ausilio per non udenti o ipoudenti ☒ Sì ☐ No
- Ausilio per DSA o ADHD ☐ Sì ☒ No
- Ausilio per handicap motorio (arti superiori) ☐ Sì ☒ No
- Ausilio per handicap locomotorio ☐ Sì ☒ No
- Ausili vari per non vedenti o ipovedenti ☐ Sì ☒ No
- Ausili non classificati ☐ Sì ☒ No

Indietro

Avanti

Legenda

Dato obbligatorio

Checklist

**PER I CANDIDATI CON DISABILITA'/INVALIDITA'/DSA:** SELEZIONARE LE TIPOLOGIE DI AUSILIO PER LO SVOLGIMENTO DELLA PROVA E CLICCARE SU **AVANTI**



UNIVERSITÀ  
POLITECNICA  
DELLE MARCHE

## Istruzioni pratiche per la registrazione e l'iscrizione ai concorsi di ammissione **CORSI DI LAUREA DELLE PROFESSIONI SANITARIE**



UNIVERSITÀ  
POLITECNICA  
DELLE MARCHE

ESSE3 Servizi on line



MENU



### Dichiarazioni di invalidità

In questa pagina sono riportate tutte le dichiarazioni di invalidità. Da questa pagina è possibile visualizzarne i dettagli e eventualmente effettuare l'eliminazione.

\*\*\* IMPORTANTE \*\*\* Se si compila questa sezione è importante ribadire l'informazione successivamente dove richiesto per l'esatta assegnazione dell'esonero e dei servizi forniti dall'università.

Lista dichiarazioni di invalidità

 Non sono al momento inserite dichiarazioni di invalidità

[Inserisci nuova dichiarazione di invalidità](#)

[Indietro](#)

[Avanti](#)

 [Legenda](#)

 [Checklist](#)

 [Modifica](#)

 [Elimina](#)

**GLI STUDENTI CON DISABILITA'/INVALIDITA' O CON DSA CHE RICHIEDONO AUSILI PER LO SVOLGIMENTO DELLA PROVA DEVONO INSERIRE LA DICHIARAZIONE DI DISABILITA'/INVALIDITA'/DSA.**

[Home](#)

Informativa utilizzo cookie | © CINECA



### Dichiarazioni di invalidità

Introdurre il dettaglio della dichiarazione di invalidità.

Nuova dichiarazione

Tipo Handicap:*	Dislessia	▼
Data Dichiarazione:	04/05/2020	📅
(gg/mm/aaaa)		
Richiedo assistenza e/o servizi di tutorato specializzato:	<input checked="" type="checkbox"/>	
Autorizzo l'amministrazione a contattarmi direttamente al recapito indicato per l'offerta di assistenza:	<input checked="" type="checkbox"/>	
Data Inizio Validità:	04/05/2020	📅
(gg/mm/aaaa)		
Data Fine Validità:		📅
(gg/mm/aaaa)		

### Legenda

★ Dato obbligatorio

📅 Checklist

Indietro

Avanti

**INSERIRE I DATI RELATIVI ALLA DICHIARAZIONE DI DISABILITA'/INVALIDITA'/ DSA E CLICCARE SU **AVANTI**.**



UNIVERSITÀ  
POLITECNICA  
DELLE MARCHE

Istruzioni pratiche per la registrazione e l'iscrizione ai concorsi di ammissione  
**CORSI DI LAUREA DELLE PROFESSIONI SANITARIE**



UNIVERSITÀ  
POLITECNICA  
DELLE MARCHE

ESSE3 Servizi on line



### Dichiarazioni di invalidità

In questa pagina sono riepilogati i dati della dichiarazione di invalidità inserita. Se corretti, procedi con la conferma, altrimenti utilizza il tasto "Indietro" per apportare le modifiche.

#### Dichiarazione di invalidità

Tipo invalidità:	Dislessia
Data dichiarazione (gg/mm/aaaa):	04/05/2020
Richiedo assistenza e/o servizi di tutorato specializzato:	Sì
Autorizzo l'amministrazione a contattarmi direttamente al recapito indicato per l'offerta di assistenza:	Sì

Indietro

Conferma

Legenda

Checklist

Home

Informativa utilizzo cookie | © CINECA

VERIFICARE I DATI E CLICCARE SU **CONFERMA**





UNIVERSITÀ POLITECNICA DELLE MARCHE

ESSE3 SERVIZI ONLINE

<< ... 3 F 1 G 1 ... >>

Dichiarazioni di invalidità

Indicare i dati del documento allegato.

**Dichiarazione di invalidità**

Tipo invalidità:	Dislessia
Data dichiarazione (gg/mm/aaaa):	04/05/2020
Richiedo assistenza e/o servizi di tutorato specializzato:	Si
Autorizzo l'amministrazione a contattarmi direttamente al recapito indicato per l'offerta di assistenza:	Si

Dettaglio documento

Titolo:\* certificazione DSA

Descrizione:\* certificazione di DSA

Allegato:\* C:\Users\IP005977\Desktop\certificazione dsa.pdf

Indietro Avanti

Legenda

- \* Dato obbligatorio

Checklist

I CANDIDATI CHE HANNO DICHIARATO UNO STATO DI DISABILITA'/INVALIDITA'/DSA DEVONO **OBBLIGATORIAMENTE ALLEGARE ALLA DOMANDA DI ISCRIZIONE**

- LA CERTIFICAZIONE DI INVALIDITA'/DISABILITA' O DSA COME PREVISTA DA BANDO
- LA RICHIESTA DEGLI AUSILI E DICHIARAZIONE DI CONFORMITA' ALL'ORIGINALE DELLA CERTIFICAZIONE

IL MODULO PER LA RICHIESTA DEGLI AUSILI E DICHIARAZIONE DI CONFORMITA' SONO SCARICABILI DALLA PAGINA DEL BANDO. CIASCUN ALLEGATO DEVE ESSERE CARICATO IN UNICO FILE IN FORMATO PDF. PER CARICARE GLI ALLEGATI E' NECESSARIO **CLICCARE SU INSERISCI ALLEGATO** PER OGNI DOCUMENTO DA ALLEGARE E SUCCESSIVAMENTE SU **AVANTI**.

**I CANDIDATI CHE NON HANNO DICHIARATO UNO STATO DI DISABILITA'/INVALIDITA'/DSA DEVONO CLICCARE SU AVANTI**



### Allegati alle dichiarazioni di invalidità

In questa pagina è possibile effettuare l'upload di documenti legati alla dichiarazione di invalidità.

#### Dichiarazione di invalidità

Tipo invalidità:	Dislessia
Data dichiarazione (gg/mm/aaaa):	04/05/2020
Richiedo assistenza e/o servizi di tutorato specializzato:	Sì
Autorizzo l'amministrazione a contattarmi direttamente al recapito indicato per l'offerta di assistenza:	Sì

#### Legenda

Checklist

Dettaglio

Modifica

Elimina

Informazione

#### Lista allegati

##### Allegati presenti

Titolo	Descrizione	Nome file	Azioni
certificazione DSA	certificazione di DSA	certificazione dsa.pdf	

Inserisci Allegato

Indietro

Avanti

**CLICCARE SU INSERISCI ALLEGATO PER OGNI DOCUMENTO DA ALLEGARE E SUCCESSIVAMENTE SU**

**AVANTI.**



### Dettaglio titoli richiesti

Per proseguire sono necessari i seguenti titoli di studio. Per primi vengono mostrati i titoli di studio obbligatori, mentre le varie opzioni mostrano titoli che sono alternativi fra loro. Nelle pagine seguenti verranno chiesti i dati relativi ai titoli di studio conseguiti negli anni precedenti.

\*\*\*IMPORTANTE\*\*\* anche nel caso di una immatricolazione condizionata ad una laurea magistrale va compilata la sezione relativa al titolo di studio indicando che il titolo non è stato ancora conseguito.

#### Titoli di Studio Alternativi

Per proseguire è necessario completare l'inserimento di tutti i titoli di studio di almeno un blocco opzionale. Le varie opzioni mostrano titoli che sono alternativi fra loro:

##### Opzione 1:

	Titolo	Note	Stato Titolo	Azioni
<input checked="" type="checkbox"/>	Titolo straniero			<a href="#">Inserisci</a>

##### Opzione 2:

	Titolo	Note	Stato Titolo	Azioni
<input checked="" type="checkbox"/>	Titolo di Scuola Superiore			<a href="#">Inserisci</a>

[Indietro](#)[Procedi](#)

- Legenda**
- Check List**
- Completato**
- Non Completato**
- Titolo dichiarato**
- Titolo obbligatorio**
- Titolo non obbligatorio**
- Modifica titolo**
- Visualizza dettaglio titolo**
- Cancella titolo**

INSERIRE IL TITOLO DI STUDIO CONSEGUITO CLICCANDO SU **INSERISCI**



UNIVERSITÀ  
POLITECNICA  
DELLE MARCHE

Istruzioni pratiche per la registrazione e l'iscrizione ai concorsi di ammissione  
**CORSI DI LAUREA DELLE PROFESSIONI SANITARIE**

INDICARE LA **TIPOLOGIA DI TITOLO CONSEGUITO SE ITALIANO O ESTERO** E CLICCARE SU **PROCEDI**



UNIVERSITÀ  
POLITECNICA  
DELLE MARCHE

ESSE3 Servizi on line



MENU



### Dettaglio titoli richiesti

Per proseguire è necessario indicare la Nazione Ordinamento e di Conseguimento Titolo.

#### Nazione Ordinamento e di Conseguimento Titolo

- Titolo Scuola Superiore:**
- ☒ Italiano
  - ☐ Estero
- Conseguito presso:**
- ☒ Istituto Italiano
  - ☐ Istituto Estero

Indietro

Procedi

Legenda

**Dato obbligatorio**

**Check List**

[Home](#)

[Informativa utilizzo cookie](#) | © CINECA



UNIVERSITÀ  
POLITECNICA  
DELLE MARCHE

Istruzioni pratiche per la registrazione e l'iscrizione ai concorsi di ammissione  
**CORSI DI LAUREA DELLE PROFESSIONI SANITARIE**

Ricerca istituto superiore

Per proseguire è necessario impostare i filtri per la ricerca dell'istituto di Conseguimento Titolo.

Parametri di ricerca istituto superiore

Provincia   
se in Italia

Comune/Città

Comune testo libero   
(Inserire il nome del Comune solo se non compare nella lista)

Nominativo scuola   
(E' possibile indicare, anche parzialmente, il nome dell'istituto)

Criteri di ordinamento

Ordina Per

Ordinamento

Cerca Istituto

Scelta dell'istituto di scuola superiore

Seleziona	Scuola	Indirizzo	Comune	Tipologia	Tipologia istruzione	Tipologia istruzione (MIUR)
<input checked="" type="radio"/>	I.T. COMMERCIALE MICHELANGELO BUONARROTI	PIAZZA DELLA BADIA 2	Arezzo (AR)	Ist. Tec. Commerciale e per Geometri		ISTITUTO PRINCIPALE

Indietro

Procedi

RICERCARE L'ISTITUTO DOVE HAI CONSEGUITO IL TITOLO INSERENDO LA PROVINCIA, IL NOME DELL'ISTITUTO (E' SUFFICIENTE INSERIRE SOLO UN ELEMENTO AD ES. "BUONARROTI" O "COMMERCIALE") E CLICCARE SU **CERCA ISTITUTO**. SELEZIONARE L'ISTITUTO NELLA TABELLA E CLICCARE SU **PROCEDI**

**NEL CASO IN CUI L'ISTITUTO NON SIA PRESENTE NELL'ELENCO INVIARE UNA RICHIESTA TRAMITE IL SERVIZIO DI [HELPDESK](#).**



UNIVERSITÀ  
POLITECNICA  
DELLE MARCHE

Istruzioni pratiche per la registrazione e l'iscrizione ai concorsi di ammissione  
**CORSI DI LAUREA DELLE PROFESSIONI SANITARIE**



POLITECNICA  
DELLE MARCHE

ESSE3 Servizi on line

MENU

Dati del Titolo di scuola superiore

Inserisci adesso il tipo di maturità, l'anno di conseguimento e il voto. Se hai frequentato l'anno integrativo compila anche i restanti campi.

Titolo di scuola superiore

**Situazione Titolo\*** ☒ conseguito ☐ non ancora conseguito

**Tipo maturità\*** MATURITA' CLASSICA

**Anno conseguimento\*** 2020

**Data conseguimento\*** 25/06/2020

(gg/MM/yyyy)

**Voto\*** 100

**Lode** ☐

**Indirizzo**

**Anno Integrativo** ☒ Nessuno ☐ Anno integrativo in questo istituto ☐ Anno integrativo in altro istituto

**Anno integrazione**

INSERISCI LA "SITUAZIONE TITOLO" SPUNTANDO LA VOCE  
CONSEGUITO O NON ANCORA CONSEGUITO.

Legenda

Dato obbligatorio

Checklist

Indietro

Procedi

**INSERIRE IL TIPO DI MATURITA', L'ANNO DI CONSEGUIMENTO, LA DATA E IL VOTO E CLICCARE SU **PROCEDI****



UNIVERSITÀ  
POLITECNICA  
DELLE MARCHE

## Istruzioni pratiche per la registrazione e l'iscrizione ai concorsi di ammissione **CORSI DI LAUREA DELLE PROFESSIONI SANITARIE**



UNIVERSITÀ  
POLITECNICA  
DELLE MARCHE

ESSE3 Servizi on line



### Dettaglio titoli richiesti

Per proseguire sono necessari i seguenti titoli di studio. Per primi vengono mostrati i titoli di studio obbligatori, mentre le varie opzioni mostrano titoli che sono alternativi fra loro. Nelle pagine seguenti verranno chiesti i dati relativi ai titoli di studio conseguiti negli anni precedenti.

\*\*\*IMPORTANTE\*\*\* anche nel caso di una immatricolazione condizionata ad una laurea magistrale va compilata la sezione relativa al titolo di studio indicando che il titolo non è stato ancora conseguito.

#### Titoli di Studio Obbligatori

Titolo	Note	Stato Titolo	Azioni
 Titolo di Scuola Superiore			  

Indietro

Procedi

#### Legenda


 Checklist

 Completato

 Non Completato


 Titolo dichiarato

 Titolo obbligatorio

 Titolo non obbligatorio

 Modifica titolo

 Visualizza dettaglio titolo

 Cancella titolo

Home

VERIFICARE IL TITOLO INSERITO E CLICCARE SU **PROCEDI**



UNIVERSITÀ  
POLITECNICA  
DELLE MARCHE

Istruzioni pratiche per la registrazione e l'iscrizione ai concorsi di ammissione  
**CORSI DI LAUREA DELLE PROFESSIONI SANITARIE**



### Conferma scelta concorso

Verificare le informazioni relative alle scelte effettuate nelle pagine precedenti.

#### Concorso

Tipologia titolo di studio	Laurea Magistrale
Descrizione	Medicina e Chirurgia e Odontoiatria P.D.

#### Valido per

Dettaglio	MU01 - MEDICINA E CHIRURGIA, cat. amm. 995 - Comunitari ed extracomunitari residenti in Italia
	MU02 - ODONTOIATRIA E PROTESI DENTARIA, cat. amm. 995 - Comunitari ed extracomunitari residenti in Italia

#### Categoria amministrativa ed ausili di invalidità

Categoria amministrativa	Comunitari ed extracomunitari residenti in Italia
Richiesta ausilio handicap	Sì
Tipologia di invalidità	Dislessia
Note ausilio	lettore

[Indietro](#)

[Completa ammissione al concorso](#)

VERIFICARE LE INFORMAZIONI INSERITE NELLE PAGINE PRECEDENTI E CLICCARE SU **COMPLETA AMMISSIONE AL CONCORSO**





Istruzioni pratiche per la registrazione e l'iscrizione ai concorsi di ammissione  
**CORSI DI LAUREA DELLE PROFESSIONI SANITARIE**

## Riepilogo iscrizione concorso

Il processo di iscrizione al concorso è stato completato con successo.

### Concorso di ammissione

Descrizione	Professioni Sanitarie
Anno	2020/2021
Prematricola	7

### Categoria amministrativa ed ausili di invalidità

Richiesta ausilio svolgimento prove	No
-------------------------------------	----

### Preferenze

Preferenza	Dettaglio	Scad. ammissione	Scad. preimmatricolazione
1	MT08 - Educazione professionale (abilitante alla professione sanitaria di Educatore professionale), sede di ANCONA		
2	MT01 - FISIOTERAPIA (ABILITANTE ALLA PROFESSIONE SANITARIA DI FISIOTERAPISTA), sede di ANCONA		
3	MT10 - Igiene dentale (abilitante alla professione sanitaria di Igienista dentale), sede di ANCONA		

### Prove

Descrizione	Tipologia	Data	Ora	Sede	Pubblicazione esiti	Materie	Stato	Voto/Giudizio
Quiz a risposta multipla	Quiz a scelta							

### Allegati

Non è stato inserito alcun documento.

[Home concorsi](#) [Stampa Ricevuta](#) [Pagamenti](#)

IL PROCESSO DI ISCRIZIONE E' STATO COMPLETATO, CLICCARE SU **STAMPA RICEVUTA** E PROCEDERE CON IL PAGAMENTO TRAMITE PAGO PA ENTRO IL TERMINE STABILITO DAL BANDO.



UNIVERSITÀ  
POLITECNICA  
DELLE MARCHE

## Istruzioni pratiche per la registrazione e l'iscrizione ai concorsi di ammissione **CORSI DI LAUREA DELLE PROFESSIONI SANITARIE**



UNIVERSITÀ  
POLITECNICA  
DELLE MARCHE

ESSE3 Servizi on line



» Tasse

### Elenco Tasse

Questa pagina visualizza la lista delle tasse e il relativo importo.

Questo Ateneo, in adeguamento a disposizioni normative nazionali, non utilizzerà più per i nuovi debiti relativi alla contribuzione studentesca la modalità di pagamento tramite MAV, ma con accesso esclusivo alla Piattaforma PagoPa, che oltre alla modalità cartacea tradizionale prevede anche il pagamento via carta di credito. I debiti già emessi (esempio terza rata tasse) restano pagabili ad esaurimento anche con MAV. - PagoPA (in modalità diretta o differita). Per ulteriori informazioni clicca qui: [Cos'è il servizio PagoPA](#)

Consulta il [Regolamento relativo alla contribuzione studentesca a.a 2019-2020](#) per ulteriori informazioni.




A partire dall'a.a. 2019-2020, per gli iscritti ai Corsi di Laurea, Laurea Magistrale a ciclo unico e non, c'è una novità sull'acquisizione dell'Isce.

Per saperne di più, vai alla pagina [Tasse e contributi](#) del sito di Ateneo.

Addebiti fatturati

Cerca





Fattura	Codice IUV	Descrizione	Data Scadenza	Importo	Stato Pagamento	Pagamento PagoPA
 <a href="#">1215456</a>	000000020941721	Medicina e Chirurgia e Odontoiatria P.D. - Laurea Magistrale Ciclo Unico 6 anni - MEDICINA E CHIRURGIA - Concorso di ammissione A.A.	27/07/2022	50,00 €	 non pagato	 ABILITATO


Legenda:

 non pagato

 pagamento in attesa

 pagato/pagato confermato

 abilitato il pagamento con PagoPA

 eseguita la stampa avviso PagoPA

**PER PROCEDERE AL PAGAMENTO CLICCARE SUL NUMERO DELLA **FATTURA****



UNIVERSITÀ  
POLITECNICA  
DELLE MARCHE

Istruzioni pratiche per la registrazione e l'iscrizione ai concorsi di ammissione  
**CORSI DI LAUREA DELLE PROFESSIONI SANITARIE**



UNIVERSITÀ  
POLITECNICA  
DELLE MARCHE

ESSE3 Servizi on line



Home > Elenco Tasse > Tasse

## Dettaglio Fattura

Fattura 1215456

Data Scadenza

Importo

50,00 €

Modalità

PAGAMENTO MEDIANTE NODO



Il servizio PagoPa è attivo solo se sono presenti i pulsanti "Paga con PagoPa" o "Stampa Avviso per PagoPa". Verrà richiesto di scegliere il Prestatore di Servizi di Pagamento (es. una banca o un altro istituto di pagamento) e relativo servizio da questo offerto (es. addebito in conto corrente, carta di credito, bollettino postale elettronico), per poi effettuare la transazione tramite il "Nodo Dei Pagamenti - SPC" gestito dall'Agenzia per l'Italia Digitale. Altre informazioni ai link: [www.agid.gov.it](http://www.agid.gov.it) e [Cos'è il servizio PagoPA](#)

Tasse

Anno	Rata
Concorso di ammissione	
2022/23	Rata

Importo

100,00 €

Paga con PagoPA

Stampa Avviso per PagoPA

SE PREFERISCI PAGARE PRESSO UNO **SPORTELLO BANCARIO, UFFICIO POSTALE O TABACCHERIA CONVENZIONATA** CON PAGO PA, CLICCA SUL PULSANTE BIANCO "STAMPA AVVISO PER PAGO PA" E STAMPA L'AVVISO DI PAGAMENTO DA CONSEGNARE ALLO SPORTELLO.

SE VUOI PAGARE **TELEMATICAMENTE (CARTA DI CREDITO O BANCA ONLINE)** CLICCARE SUL PULSANTE ROSSO "PAGA CON PAGO PA".

**NON E' AMMESSO IL PAGAMENTO CON BONIFICO BANCARIO!**