



# Procedura per la registrazione e l'immatricolazione on line

- 1) Accedere al link: <https://esse3web.univpm.it> ed iniziare la procedura che si compone di **2 fasi**, la **prima fase** prevede la **registrazione del candidato** sul portale di Ateneo e riguarda SOLO I CANDIDATI CHE NON HANNO MAI AVUTO GIA' UNA MATRICOLA DAL NOSTRO ATENEO\* (Videate dalla 2 alla 11). Al termine di questa fase il candidato disporrà di una **coppia di credenziali** (username e password) che gli consentiranno di loggarsi sul portale ed iniziare la **seconda fase** NECESSARIA PER TUTTI I CANDIDATI per portare a termine l'immatricolazione (Videate dalla 12 alla 48). **\*N.B. I CANDIDATI CHE HANNO GIA' AVUTO IN PASSATO UNA MATRICOLA DAL NOSTRO ATENEO, DEVONO USARE QUELLA MATRICOLA COME USERNAME E LA RELATIVA PASSWORD ASSOCIATA, PER ACCEDERE ALLA SECONDA FASE.**

## PRIMA FASE: REGISTRAZIONE

- 2) Alla pagina che si apre cliccare il simbolo del menù () che si trova in alto a destra della pagina



UNIVERSITÀ  
POLITECNICA  
DELLE MARCHE

ESSE3 Servizi on line

MENU

---

### Area Struttura Didattica

Questa è l'area web nella quale gestire la proprio carriera studente.

- In caso di primo contatto con il nostro Ateneo procedere con la **REGISTRAZIONE**. Trovi il link nel menù in alto a destra. ([link alla guida](#))
- In caso di registrazione già effettuata anche in anni precedenti, utilizzare la voce Login inserendo le proprie chiavi di accesso.
- In caso di smarrimento dei dati e/o problemi l' Ateneo ha attivato un servizio di Helpdesk rivolto agli studenti per l'utilizzo dei servizi online, collegarsi a <http://helpdesk.studenti.univpm.it>

Una volta entrati nella vs. Area, selezionare dal menu' la voce relativa al servizio che interessa.

---

**02/03/2022 Questionari di Valutazione del CDS e degli Esami Superati**  
Sono attivi su esse3web i questionari di valutazione.  
Permetteranno di esprimere una valutazione sul Corso di Studi, ed una valutazione per ciascuna prova d'esame superata

Effettuato l'accesso all'area riservata esse3web ci si troverà la stessa Area temporaneamente "bloccata" e l'unica operazione consentita sarà quella di aprire il link dell'icona rossa dei questionari. Per sbloccare l'area riservata sarà necessario aprire tutti i link che si trovano nella pagina

---

**01/12/2019 Nuova modalità di gestione degli esami di profitto.**  
Come indicato nel Regolamento Studenti, verrà data la possibilità di accettare o rifiutare l'esito di un esame di profitto entro 3 giorni dalla pubblicazione da parte del docente.  
Trascorsi i 3 giorni, l'esito sarà considerato come accettato.  
Trovate le informazioni qui [http://esse3wiki.univpm.it/index.php?title=Accettazione/rifiuto\\_esito\\_d%27esame\\_per\\_appelli\\_con\\_pubblicazione](http://esse3wiki.univpm.it/index.php?title=Accettazione/rifiuto_esito_d%27esame_per_appelli_con_pubblicazione)

---


Per informazioni sugli appelli di esame, clicca sull'icona del menù e consulta la [Bacheca Pubblica](#) degli appelli.  
[Istruzioni sull'utilizzo](#)

---

Se siete **DOCENTI** non dovete registrarvi, ma potete accedere utilizzando la voce **LOGIN** ed inserendo le stesse credenziali utilizzate per l'Area Riservata di Ateneo

---

### 3) Cliccare il bottone “Registrazione Web”



UNIVERSITÀ  
POLITECNICA  
DELLE MARCHE

ESSE3 Servizi on line


MENU

Registrazione Web

**Legenda:**

- Informazioni
- Sezione in lavorazione o aperta
- Sezione bloccata, si attiverà al completamento delle sezioni precedenti
- Sezione correttamente completata

### 4) Inserire il proprio codice fiscale e cliccare “Avanti”



UNIVERSITÀ  
POLITECNICA  
DELLE MARCHE

ESSE3 Servizi on line

MENU

AMBIENTE DI TEST



Codice Fiscale

Codice Fiscale

CNVNTN00A01G933D

☐ Dichiaro di essere uno studente straniero senza Codice Fiscale Italiano

Indietro

Avanti

**Legenda**

- Dato obbligatorio
- Checklist

Home

Informativa utilizzo cookie | © CINECA

5) Inserire i propri dati personali poi cliccare **“Avanti”**

A

1

2

3

4

...

>>

Registrazione: Dati personali

In questa pagina viene visualizzato il modulo per l'inserimento o la modifica dei dati personali e del luogo di nascita dell'utente.

Dati personali

Nome\*

Antonio

Cognome\*

Canova

Data Nascita\*

01/01/2000

(gg/MM/yyyy)

Sesso\*

☒ Maschio ☐ Femmina

Prima cittadinanza\*

ITALIA

Nazione\*

ITALIA

Provincia\*

Treviso

Comune/Città\*

Possagno

Codice Fiscale\*

CNVNTN00A01G933D

(calcolato se non indicato)

Indietro

Avanti

Legenda


\*

Dato obbligatorio

Checklist

6) Inserire i dati del proprio documento di riconoscimento e cliccare **“Avanti”**

AMBIENTE DI TEST

 UNIVERSITÀ  
POLITECNICA  
DELLE MARCHE

ESSE3 Servizi on line

MENU

<<

...

1

2

3

4

5

...

>>

Registrazione: Documenti di identità

In questa pagina viene visualizzato il modulo per l'inserimento o la modifica dei dati del documento d'identità

Documento d' Identità

Tipo documento\*

Carta Identità

Numero\*

ZZ0000000

Rilasciato da

Comune di Possagno

Data Rilascio\*

01/07/2022

(gg/mm/aaaa)

Data Scadenza Validità

30/06/2032

(gg/mm/aaaa)

Indietro

Avanti

Legenda

\*

Dato obbligatorio

Checklist

## 7) inserire i dati della propria residenza

### Registrazione: Indirizzo di Residenza

In questa pagina viene visualizzato il modulo per l'inserimento o la modifica dell'indirizzo di Residenza dell'utente.

Residenza

Nazione*	ITALIA	▼
Provincia*	Venezia	▼
<small>(se in Italia)</small>		
Comune/Città*	Venezia	▼
CAP*	30121	
<small>(se in Italia)</small>		
Frazione		
Indirizzo*	piazza San Marco	
<small>(via, piazza, strada)</small>		
N° Civico*	1	
Data inizio validità *	01/01/2020	📅
<small>(gg/mm/aaaa) se non conosciuta inserire la data convenzionale 01/01/2018</small>		
Telefono*	3331231231	
Domicilio coincide con residenza*	<input checked="" type="radio"/> Sì <input type="radio"/> No	

Indietro Avanti

#### Legenda

★ Dato obbligatorio

☰ Checklist

## 8) Inserire o modificare i dati del proprio recapito e delle varie informative e consensi

### Registrazione: Recapito

Recapiti

Recapito documenti*	<input checked="" type="radio"/> Residenza <input type="radio"/> Domicilio
Recapito tasse*	<input checked="" type="radio"/> Residenza <input type="radio"/> Domicilio
E-mail*	a.canova@slp.it
Conferma E-mail	a.canova@slp.it
<small>(Si prega di confermare la E-mail)</small>	
E-mail certificata	
FAX	
<small>(pref.internaz. - numero) se non trovi il prefisso internazionale scrivilo di seguito:</small>	
Pref. Internazionale	+39
Pref. Internazionale	
<small>(pref.internaz. - numero)</small>	
Cellulare	3331231231
<small>Max 17 caratteri compreso il pre. internaz.(es:+393486767676)</small>	
Operatore Telefonico	ILIAD
Privacy*	Dichiaro di aver preso visione dell'informativa ai sensi del D. Lgs. 196/2003, come modificato dal D.Lgs. 101/2018 e del GDPR - Regolamento UE 2016/679 nel sito di Ateneo al link <a href="#">Privacy</a>
	<input checked="" type="radio"/> S <input type="radio"/> N
Comunicazioni*	presto il consenso al trattamento dei miei dati particolari, con specifico riferimento a quelli inerenti lo stato di salute, per accedere ad eventuali benefici e agevolazioni fiscali.
	<input checked="" type="radio"/> S <input type="radio"/> N
Diffusione dati personali*	Manifesto la richiesta affinché i miei dati possano essere trasferiti per fini di orientamento, formazione e inserimento professionale ex art. 96 D.Lgs. 196/2003 e s.m. i
	<input checked="" type="radio"/> S <input type="radio"/> N
SMS*	Desidero ricevere SMS o e_mail che mi informino su eventi, presentazioni ed appuntamenti dell'ateneo
	<input checked="" type="radio"/> S <input type="radio"/> N


Indietro Avanti

#### Legenda

★ Dato obbligatorio


☰ Checklist

## 9) Definire la propria password tenendo conto dei requisiti mostrati nella pagina poi cliccare “Avanti”



UNIVERSITÀ  
POLITECNICA  
DELLE MARCHE

ESSE3 Servizi on line



<<

4

5


6

7

8

Registrazione: Scelta password

In questa pagina è possibile definire la password personale di accesso.  
Tutti gli spazi all'inizio e alla fine della password verranno eliminati.

 **ATTENZIONE:** la password inserita deve soddisfare i seguenti requisiti:

- deve essere costituita almeno da 1 carattere del tipo "\$!\*" \_ - +#@
- deve essere costituita almeno da 1 carattere del tipo 0-9
- deve essere costituita almeno da 1 carattere del tipo A-Z
- deve essere costituita almeno da 1 carattere del tipo a-z
- deve essere costituita almeno da 8 caratteri
- non deve contenere sottostinghe del cognome di lunghezza maggiore di 4 caratteri
- deve essere costituita al massimo da 15 caratteri
- non deve contenere sottostinghe del nome di lunghezza maggiore di 4 caratteri
- deve essere costituita al massimo da 0 caratteri del tipo "€€'ª§jùè'Yò'§'()~?~.,;>=|

Scelta password


Password\*


Conferma password\*

Indietro

Avanti

Legenda

 **Dato obbligatorio**

 Checklist

## 10) Verificare ed eventualmente modificare i dati di riepilogo



UNIVERSITÀ  
POLITECNICA  
DELLE MARCHE

ESSE3 Servizi on line



<<

4

5

6

7

8

Registrazione: Riepilogo Registrazione

In questa pagina sono riepilogate le informazioni inserite nelle precedenti sezioni.

**Dati Personali**

Nome	ANTONIO
Cognome	CANOVA
Patronimico	
Sesso	Maschio
Data di nascita	01/01/2000
Cittadinanza	ITALIA
2° Cittadinanza	
3° Cittadinanza	
Nazione di nascita	ITALIA
Provincia di nascita	Treviso (TV)
Comune/Città di nascita	Possagno
Codice Fiscale	CNVNTN000AO1G933D
Madrelingua	
Stato Civile	

 [Modifica Dati Personali](#) Utilizza il link per modificare i Dati Personali

**Dati documento di identità**

Tipo Documento	Carta Identità
Rilasciato da	Comune di Possagno
Numero	ZZ00000000
Data Rilascio	01/07/2022
Data Scadenza	30/06/2032
Nazione emissione	

 [Dati documento di identità](#) Utilizza il link per modificare i Dati documento di identità

**Residenza**

Nazione	ITALIA
Provincia	Venezia (VE)
Comune/Città	Venezia
CAP	30121
Frazione	
Indirizzo	piazza San Marco
N° Civico	1
Telefono	3331231231
Domicilio coincide con residenza	Sì

 [Modifica Dati di Residenza](#) Utilizza il link per modificare i Dati di Residenza

**Recapiti**

Recapito Documenti	Residenza
Recapito Tasse	Residenza
Email	a.canova@isp.it
Email Certificata	
Fax	
Cellulare	+39 333 123 1231
Operatore Telefonico	ILIAD
Dichiaro di aver preso visione dell'informativa ai sensi del D. Lgs. 196/2003 e del GDPR - Regolamento UE 2016/679 nel sito di Ateneo al link Privacy	Sì
presto il mio consenso ai sensi del D. Lgs. 196/2003 per il trattamento dei miei dati sensibili.	Sì
Acconsento alla comunicazione e diffusione dei miei dati personali	Sì
Desidero ricevere, sul mio cellulare, SMS che mi informino su eventi, presentazioni ed appuntamenti dell'ateneo	Abilitato

 [Modifica Recapiti](#) Utilizza il link per modificare i Recapiti

 [Modifica Domanda Segreta](#) Utilizza il link per modificare i Dati relativi alla Domanda Segreta

Indietro

Conferma

Legenda


 **Dato obbligatorio**

 Checklist

Dare l'ultima conferma e prendere nota del **NOME UTENTE E DELLA PASSWORD**

Layout – Tiziano Benni - Ufficio Sistemi Informativi Integrati per la Didattica

## 11) Procedere con L'AUTENTICAZIONE (fine della prima fase)



UNIVERSITÀ  
POLITECNICA  
DELLE MARCHE

ESSE3 Servizi on line

MENU


<< ... 7 8 9

Registrazione: Registrazione conclusa

Sono state inserite correttamente tutte le informazioni richieste.  
Per entrare nella nuova Area Personale è necessario eseguire l'operazione di Login inserendo, quando richiesto, le chiavi d'accesso riportate sotto.  
Si consiglia di trascrivere queste informazioni in modo sicuro, per gli accessi futuri.

**Credenziali**

Nome	ANTONIO
Cognome	CANOVA
E-mail	a.canova@sip.it
Nome Utente	a.canova
Alias	
Password	20@*****


 Le chiavi d'accesso sono state inviate correttamente per posta elettronica all'indirizzo da lei inserito.


Procedi con l'autenticazione

Stampa promemoria

Esci


**Legenda**

 **Dato obbligatorio**


 **Checklist**

## FINE PRIMA FASE (registrazione)

## INIZIO SECONDA FASE: IMMATRICOLAZIONE

- 12) Cliccare il simbolo del menù () che si trova in alto a destra della pagina e poi la voce **LOGIN**:  
Fornire Nome Utente e Password appena ottenute

AMBIENTE DI TEST



UNIVERSITÀ  
POLITECNICA  
DELLE MARCHE

## Area riservata

Per accedere all'area riservata è necessario autenticarsi con nome utente e password  
Accedi al servizio **Esse3 TEST**  
Sistema Esse3 - Test

ATENEO

SPID

**Nome utente**

**Password**

Accedi

**Se sei studente, specializzando o dottorando** il tuo username è S+matricola (es. S1991234);

**Se sei dipendente o hai un incarico di docenza** il tuo username è P00+matricola per le matricole a 4 cifre (es: P009876), P000+matricola per le matricole a 3 cifre;


**Se sei esterno** il tuo username è X+matricola (es: X123456);

**Se hai dimenticato o non conosci la tua password** accedi alla [procedura di recupero](#);

**Se non riesci a recuperare la password**

### 13) Cliccare su “Segreteria”

AMBIENTE DI TEST




UNIVERSITÀ  
POLITECNICA  
DELLE MARCHE

ESSE3

ita eng

ANTONIO CANOVA



Area Riservata

Logout

Cambia Password

Segreteria

Test di Ammissione

Test di Valutazione

Esami di Stato

Domanda di Valutazione Preventiva

Immatricolazione

Titoli di studio

Domanda Riduzioni/Esoneri

Pagamenti

Dichiarazione Invalidità

Area Utenti Registrati - Benvenuto ANTONIO CANOVA


Benvenuto.  
Da questa area puoi:  
- immatricolarti ad un corso di studi  
- iscriverti ad un test di ammissione (per i corsi ad accesso programmato)  
- iscriverti ad un test di valutazione  
- iscriverti ad un esame di abilitazione professionale

Ti consigliamo di leggere attentamente le istruzioni che trovi sul sito di Ateneo.

Per procedere clicca la voce "Segreteria" qui a sinistra e scegli la funzione che desideri.  
Segui le indicazioni che ti verranno date di in ogni pagina.

Dati Personali Nascondi dettagli

Foto




Nome Cognome


ANTONIO CANOVA

Residenza

piazza San Marco, 1  
30121 Venezia  
tel:3331231231



































 [modifica](#)

### 14) Cliccare su “Immatricolazione”





Immatricolazione


Attraverso le pagine seguenti potrai procedere con l'immatricolazione al corso di studio che indicherai.


Attività	Sezione	Info	Stato
A - Selezione Corso di Studio			
	Elenco tipi corso di studio		
	Elenco Corsi di Studio		
	Elenco Percorsi di Studio		
	Elenco Professioni Abilitanti		
	Riepilogo scelta didattica		
B - Richiesta Consensi			
	Richiesta consensi		
C - Dichiarazioni Aggiuntive Iscrizione Annuale			
	Dichiarazioni Aggiuntive Iscrizione Annuale		
	Pagina conferma delle Dichiarazioni Aggiuntive Iscrizione Annuale		
	Modifica Dichiarazioni Aggiuntive Iscrizione Annuale		
D - Inserimento o modifica documento di identità			
	Riepilogo Documenti di Identità		
E - Inserimento o modifica delle dichiarazioni di invalidità			
	Riepilogo Dichiarazioni di Invalidità		
F - Inserimento Foto			

Legenda:

 Informazioni


 Sezione in lavorazione o aperta

 Sezione bloccata, si attiverà al completamento delle sezioni precedenti

 Sezione correttamente completata

## 15) Scegliere la tipologia del Corso di Studio

AMBIENTE DI TEST



UNIVERSITÀ  
POLITECNICA  
DELLE MARCHE

ESSE3 Servizi on line

MENU

A 1 2 3 4 ... >>

Immatricolazione: Scelta tipologia corso di studio

In questa pagina è presentata la scelta del tipo di corso di studio per cui eseguire la procedura di immatricolazione.

Scelta tipologia corso di studio

Post Riforma\*

☐ Corso di Perfezionamento

☐ Corso di Laurea

☐ Corso di Laurea Magistrale

☐ Master di Primo Livello

☐ Corso di Dottorato (D.M.226/2021)

☐ Master di Secondo Livello

Indietro

Avanti

Legenda

\*

Dato obbligatorio


Checklist

Home

Informativa utilizzo cookie | © CINECA

## 16) Scegliere il Corso di Studio

AMBIENTE DI TEST



UNIVERSITÀ  
POLITECNICA  
DELLE MARCHE

ESSE3 Servizi on line

MENU

A 1 2 3 4 ... >>

Immatricolazione: Scelta corso di studio

In questa pagina è presentata la scelta del corso di studio per cui eseguire la procedura di immatricolazione all'ateneo.

Facoltà	Corso di Studio
Dip.Sienze Agrarie,Alimentari e Ambientali	<input type="radio"/> SCIENZE E TECNOLOGIE AGRARIE
	<input type="radio"/> SCIENZE E TECNOLOGIE ALIMENTARI
	<input type="radio"/> SCIENZE FORESTALI E AMBIENTALI
	<input type="radio"/> SISTEMI AGRICOLI INNOVATIVI
Dipartimento di Management	<input type="radio"/> ECONOMIA AZIENDALE
Dipartimento Ingegneria Civile, Edile e dell'Architettura	<input type="radio"/> INGEGNERIA CIVILE E AMBIENTALE

Legenda

\*

Dato obbligatorio


Checklist

Layout – Tiziano Benni - Ufficio Sistemi Informativi Integrati per la Didattica



## 17) Scegliere il Percorso di Studio se presente

AMBIENTE DI TEST



UNIVERSITÀ  
POLITECNICA  
DELLE MARCHE

ESSE3 Servizi on line

MENU

### Immatricolazione: Scelta percorso di studio

In questa pagina è presentata la scelta del percorso di studio per cui eseguire la procedura di immatricolazione.

Corso di studio

Corso di Studio: SCIENZE E TECNOLOGIE AGRARIE

Scelta percorso di studio

Percorso di studio:


☐ TECNOLOGIE AGRARIE


☐ VITICOLTURA ED ENOLOGIA

Indietro

Avanti

Legenda

 Dato obbligatorio


 Checklist

Home

Informativa utilizzo cookie | © CINECA

## 18) Confermare le proprie scelte impostate


AMBIENTE DI TEST



UNIVERSITÀ  
POLITECNICA  
DELLE MARCHE

ESSE3 Servizi on line

MENU

 << ... 1 2 3 B 1 ... >>

### Conferma scelta Corso di Studio

In questa pagina sono riepilogate tutte le scelte impostate. Se corrette, procedi con la conferma, altrimenti utilizza il tasto "Indietro" per apportare le modifiche.


Corso di studio

Tipo domanda di immatricolazione	
Facoltà/Dip.	Dip.Scienze Agrarie,Alimentari e Ambientali
Tipo di Titolo di Studio	Laurea di Primo Livello
Tipo di Corso di Studio	Corso di Laurea
Anno Accademico	2023/2024
Corso di Studio	SCIENZE E TECNOLOGIE AGRARIE
Ordinamento di Corso di Studio	

Indietro

Conferma

Legenda

 Checklist


Home

Informativa utilizzo cookie | © CINECA

Layout – Tiziano Benni - Ufficio Sistemi Informativi Integrati per la Didattica

19) Inserire o modificare l'autorizzazione al trattamento dei propri dati personali e autorizzare o meno l'Ateneo alla consultazione della banca dati INPS per l'acquisizione del valore ISEE, poi cliccare "Avanti"

AMBIENTE DI TEST



UNIVERSITÀ  
POLITECNICA  
DELLE MARCHE

ESSE3 Servizi on line

MENU

<< ... 3 B 1 C 1 ... >>

### Modifica Privacy Policy: Riepilogo

In questa pagina viene visualizzato il modulo per l'inserimento o la modifica dell'autorizzazione al trattamento dei dati personali.

Informativa 679-2016.

Dichiaro di aver letto l'informativa ai sensi dell'articolo n. 679/2016, GDPR nel sito di Ateneo al link: [Privacy](#)

☐ Sì ☐ No

Autorizzazione alla consultazione della banca dati INPS per l'acquisizione dell'ISEE

Autorizzo l'ateneo alla consultazione della banca dati INPS per l'acquisizione dell'ISEE

☐ Sì ☐ No

Indietro Avanti

20) Inserire i dettagli per le eventuali dichiarazioni aggiuntive (doppia carriera o dipendente PA)

### Dettagli Dichiarazioni aggiuntive

In questa pagina si inseriscono i dettagli delle dichiarazioni aggiuntive

Legenda

\* Dato obbligatorio

Checklist

#### Dettaglio Iscrizione

Anno Accademico	2023
Data Iscrizione	24/07/2023
Facoltà	Dip.Scienze Agrarie,Alimentari e Ambientali
Corso di studio	SCIENZE E TECNOLOGIE AGRARIE
Ordinamento di Corso di Studio	SCIENZE E TECNOLOGIE AGRARIE
Percorso di studio	TECNOLOGIE AGRARIE
Tipo iscrizione	Immatricolazione standard

Doppie iscrizioni: DM 930 del 29 luglio 2022

Carriera legata a doppia iscrizione come da DM 930 del 29 luglio 2022\* ☐ Sì ☐ No

Indica che la carriera nasce come seconda iscrizione come regolamentato dal DM 930 del 29 luglio 2022

PA 110 E LODE: protocollo d'intesa firmato il 7 ottobre 2021

Sono dipendente della PA\* ☐ Sì ☐ No

Indica che la carriera è associata ad un dipendente della PA tramite protocollo d'intesa firmato il 7 ottobre 2021.

Indietro Avanti

## 21) La pagina illustra il riepilogo delle dichiarazioni aggiuntive eventualmente inserite





### Dettagli Dichiarazioni aggiuntive

Di seguito il riepilogo delle dichiarazioni aggiuntive inserite

#### Dettaglio Iscrizione

Anno Accademico	2023
Data Iscrizione	24/07/2023
Facoltà	Dip.Sienze Agrarie,Alimentari e Ambientali
Corso di studio	SCIENZE E TECNOLOGIE AGRARIE
Ordinamento di Corso di Studio	SCIENZE E TECNOLOGIE AGRARIE
Percorso di studio	TECNOLOGIE AGRARIE
Tipo iscrizione	Immatricolazione standard

Doppie iscrizioni: DM 930 del 29 luglio 2022

Carriera legata a doppia iscrizione come da DM 930 del 29 luglio 2022: No


PA 110 E LODE: protocollo d'intesa firmato il 7 ottobre 2021

Sono dipendente della PA: No

Indietro

Procedi


## 22) Qui di seguito è visibile l'elenco delle eventuali dichiarazioni aggiuntive inserite




UNIVERSITÀ  
POLITECNICA  
DELLE MARCHE

AMBIENTE DI TEST

ESSE3 Servizi on line











### Gestione dichiarazioni aggiuntive iscrizione annuale

In questa pagina sono elencate le dichiarazioni aggiuntive iscrizione annuale

Anno accademico: 2023


Dichiarazioni


Stato	Dichiarazione	Valore	Dettaglio	Valore	Azioni
	Carriera legata a doppia iscrizione come da DM 930 del 29 luglio 2022	No			 
	Sono dipendente della PA	No			 


Indietro


Procedi


#### Legenda


 Checklist

 Dichiarazione inserita

 Dichiarazione obbligatoria non inserita

 Dichiarazione opzionale non inserita

 Dettaglio dichiarazione


 Cancella dichiarazione

Home

Informativa utilizzo cookie | © CINECA

23) Confermare il proprio documento di riconoscimento inserito in fase di registrazione.

AMBIENTE DI TEST



UNIVERSITÀ  
POLITECNICA  
DELLE MARCHE

ESSE3 Servizi on line

MENU

<<

...

3

D

1




E

1

...

>>

Documenti di identità


Tipologia Documento	Numero	Ente Rilascio	Data Rilascio	Data Scadenza	Stato	Presenza allegati	Azioni
Carta Identità	ZZ0000000	Comune di Possagno	01/07/2022	30/06/2032		No	 


Inserisci nuovo documento di identità


Indietro Prosegui


Legenda

Checklist

 Documento Validato

 Documento Scaduto


 Dettaglio documento

 Cancella documento

Home

Informativa utilizzo cookie | © CINECA

Se non presente o scaduto inserirne uno nuovo



UNIVERSITÀ  
POLITECNICA  
DELLE MARCHE

ESSE3 Servizi on line

MENU

<<

...

1

C

1

D

1


...

>>

Documenti di identità

In questa pagina viene visualizzato l'elenco dei documenti d'identità inseriti precedentemente e viene data la possibilità di inserirne nuovi.

Documenti di identità presentati

 Non risultano inseriti documenti di identità

Inserisci Nuovo Documento di Identità

Indietro Prosegui


Legenda

Checklist

Home

Informativa utilizzo cookie | © CINECA

24) Inserire i dati del proprio documento e confermare cliccando su “Avanti”



UNIVERSITÀ  
POLITECNICA  
DELLE MARCHE

ESSE3 Servizi on line

MENU

Documenti di identità

In questa pagina viene visualizzato il modulo per l'inserimento o la modifica dei dati del documento d'identità

Documento d' Identità

Tipo documento\*

Carta Identità

Numero\*

ab123456

Rilasciato da

Comune di Roma

Data Rilascio\*

02/01/2020

(gg/mm/aaaa)

Data Scadenza Validità\*


27/12/2029


(gg/mm/aaaa)

Indietro

Avanti

Legenda


 Dato obbligatorio

 Checklist

Home

Informativa utilizzo cookie | © CINECA


25) Confermare i dettagli del documento



UNIVERSITÀ  
POLITECNICA  
DELLE MARCHE

ESSE3 Servizi on line

MENU



<< ... 1 C 1 D 1 ... >>

Conferma i dettagli del documento d'identità

Documento di Identità

Tipologia Documento:

Carta Identità

Numero:

ab123456

Ente Rilascio:

Comune di Roma

Data Rilascio:

02/01/2020


Data Scadenza:


27/12/2029

Indietro

Avanti

Legenda


 Dato obbligatorio

 Checklist

Home

Informativa utilizzo cookie | © CINECA

26) Se non ci sono altri documenti di riconoscimento da inserire si può cliccare su **“Proseguì”**



UNIVERSITÀ  
POLITECNICA  
DELLE MARCHE

ESSE3 Servizi on line

MENU



### Documenti di identità

In questa pagina viene visualizzato l'elenco dei documenti d'identità inseriti precedentemente e viene data la possibilità di inserirne nuovi.

Documenti di identità presentati

Tipologia Documento	Numero	Ente Rilascio	Data Rilascio	Data Scadenza	Stato	Presenza allegati	Azioni
Carta Identità	ab123456	Comune di Roma	02/01/2020	27/12/2029		No	 

Inserisci Nuovo Documento di Identità

Indietro Proseguì

Legenda

 Checklist

 Documento Valido

 Documento Scaduto


 Dettaglio documento

 Cancella documento

Home

Informativa utilizzo cookie | © CINECA

27) Inserire eventuali dichiarazioni di invalidità



UNIVERSITÀ  
POLITECNICA  
DELLE MARCHE

ESSE3 Servizi on line

MENU



### Dichiarazioni di invalidità o Dsa

In questa pagina sono riportate tutte le dichiarazioni di invalidità o DSA. Da questa pagina è possibile visualizzarne i dettagli e eventualmente effettuare l'eliminazione.

\*\*\* IMPORTANTE \*\*\* Se si compila questa sezione è importante ribadire l'informazione successivamente dove richiesto per l'esatta assegnazione dell'esonero e dei servizi forniti dall'università.

 Non sono al momento inserite dichiarazioni di invalidità o DSA

Inserisci nuova dichiarazione di invalidità o DSA

Indietro Avanti

Legenda

 Checklist

 Modifica

 Elimina

 Confermata

 Presentata

Home

Informativa utilizzo cookie | © CINECA

28) Inserire i dati relativi alla propria dichiarazione di Invalidità o DSA poi cliccare su “Avanti”

### Dichiarazioni di invalidità o DSA

Introdurre il dettaglio della dichiarazione di invalidità o DSA

Nuova dichiarazione

Tipo Handicap o Disturbo\*

Uditivo

Percentuale Handicap:\*

70

% [Inserire un valore tra 0 e 100] [usa il punto per i decimali]

Data Dichiarazione:

22/07/2020

(gg/mm/aaaa)

Richiedo assistenza e/o servizi di tutorato specializzato:

☒

Autorizzo l'amministrazione a contattarmi direttamente al recapito indicato per l'offerta di assistenza:

☒

Data Inizio Validità:

01/07/2020

(gg/mm/aaaa)

Data Fine Validità:

30/06/2021

(gg/mm/aaaa)

Indietro

Avanti

Legenda

Dato obbligatorio

Checklist

29) La pagina riporta un riepilogo dei dati. Inserire ora il documento da allegare cliccando su “Inserisci Allegato”

DELLE MARCHE

<<

...

1

E

1

F

1

...

>>

Allegati dichiarazioni di invalidità o DSA

In questa pagina è possibile effettuare l'upload di documenti legati alla dichiarazione

Dichiarazione di invalidità o DSA

Tipo invalidità:	Uditivo
Percentuale di invalidità:	75
Data dichiarazione (gg/mm/aaaa):	04/09/2023
Richiedo assistenza e/o servizi di tutorato specializzato:	Sì
Autorizzo l'amministrazione a contattarmi direttamente al recapito indicato per l'offerta di assistenza:	Sì

Lista allegati

Non sono al momento presenti documenti allegati

Inserisci Allegato

Indietro

Avanti

Legenda

Checklist

Dettaglio

Modifica

Elimina

Informazione

Home

30) Inserire il dettaglio del documento da allegare, poi caricare il file tramite il bottone “Scegli il file” e successivamente cliccare “Avanti”

## Dichiarazioni di invalidità o DSA

Indicare i dati del documento allegato.

**Dichiarazione di invalidità**

Tipo invalidità:	Uditivo
Percentuale di invalidità:	75
Data dichiarazione (gg/mm/aaaa):	04/09/2023
Richiedo assistenza e/o servizi di tutorato specializzato:	Si
Autorizzo l'amministrazione a contattarmi direttamente al recapito indicato per l'offerta di assistenza:	Si

**Dettaglio documento**

**Titolo:\***

Certificato medico

**Descrizione:\***

Certificato di invalidità

**Allegato:\***

Scegli il file

01-certificato medico.pdf

Indietro

Avanti

Legenda

\* Dato obbligatorio

Checklist

Home

31) Riepilogo dei documenti caricati. Se non ci sono altri documenti da inserire cliccare “Avanti”

 << ... 1 E 1 F 1 ... >>

## Allegati dichiarazioni di invalidità o DSA

In questa pagina è possibile effettuare l'upload di documenti legati alla dichiarazione

**Dichiarazione di invalidità o DSA**

Tipo invalidità:	Uditivo
Percentuale di invalidità:	75
Data dichiarazione (gg/mm/aaaa):	04/09/2023
Richiedo assistenza e/o servizi di tutorato specializzato:	Si
Autorizzo l'amministrazione a contattarmi direttamente al recapito indicato per l'offerta di assistenza:	Si

Legenda

Checklist

Dettaglio

Modifica

Elimina

Informazione

## Lista allegati

Titolo	Descrizione	Nome file	Azioni
Certificato medico	Certificato di invalidità	01-certificato medico.pdf	  

Inserisci Allegato


Indietro

Avanti



- 32) La dichiarazione risulta ora inserita correttamente, se non ci sono altre dichiarazioni da inserire cliccare su “Avanti”, altrimenti ripetere la procedura sopra descritta.

AMBIENTE DI TEST



UNIVERSITÀ  
POLITECNICA  
DELLE MARCHE

ESSE3 Servizi on line

MENU

<< ... 1 E 1 F 1 ... >>

Dichiarazioni di invalidità o Dsa

In questa pagina sono riportate tutte le dichiarazioni di invalidità o DSA. Da questa pagina è possibile visualizzarne i dettagli e eventualmente effettuare l'eliminazione.

\*\*\* IMPORTANTE \*\*\* Se si compila questa sezione è importante ribadire l'informazione successivamente dove richiesto per l'esatta assegnazione dell'esonero e dei servizi forniti dall'università.

Tipo invalidità o DSA	Percentuale invalidità	Data dichiar.	Assist. tutorato.	Assist. Contatto.	Stato	Presenza allegato	Azioni
Uditivo	75	04/09/2023	Si	Si		Si	

Inserisci nuova dichiarazione di invalidità o DSA

Indietro Avanti

Legenda

Checklist

Modifica

Elimina

Confermata


Presentata

Home

Informativa utilizzo cookie | © CINECA

- 33) Selezionare la propria foto dal pulsante “Scegli file” e poi cliccare il bottone “**Upload Foto**” per caricare l’immagine, infine cliccare il bottone “**Conferma**” per proseguire

AMBIENTE DI TEST



UNIVERSITÀ  
POLITECNICA  
DELLE MARCHE


ESSE3 Servizi on line

MENU

<< ... 1 F 1 G 1 ... >>

Registrazione: Foto personale

Selezionare la foto da caricare e premere il pulsante "Upload Foto".



Scegli il file Nessun file scelto

Nota: le dimensioni della foto devono essere 35x40mm (Max 20 MByte)

Upload Foto

L'anteprima dell'immagine non è supportata su IE di versioni inferiori alla 10.  
NOTA: per caricare l'immagine cliccare sul pulsante 'Upload Foto'

Indietro Conferma

Legenda

Dato obbligatorio


Checklist

Home

Informativa utilizzo cookie | © CINECA

Layout – Tiziano Benni - Ufficio Sistemi Informativi Integrati per la Didattica

### 34) Confermare la propria scelta



UNIVERSITÀ  
POLITECNICA  
DELLE MARCHE

ESSE3 Servizi on line

MENU

## Registrazione: Foto personale


Selezionare la foto da caricare e premere il pulsante "Upload Foto".

<< ... 1 E 1 F 1 ... >>

Scegli file 61016.jpg

Nota: le dimensioni della foto devono essere 35x40mm (Max 50 MByte)

Upload Foto



L'anteprima dell'immagine non è supportata su IE di versioni inferiori alla 10.  
NOTA: per caricare l'immagine cliccare sul pulsante 'Upload Foto'

Indietro Conferma


Legenda

Dato obbligatorio

Checklist

### 35) Inserire il titolo di studio richiesto

AMBIENTE DI TEST



UNIVERSITÀ  
POLITECNICA  
DELLE MARCHE

ESSE3 Servizi on line

MENU

<< ... 1 G 1 H 1 ... >>

## Dettaglio titoli richiesti

Per proseguire sono necessari i seguenti titoli di studio. Per primi vengono mostrati i titoli di studio obbligatori, mentre le varie opzioni mostrano titoli che sono alternativi fra loro. Nelle pagine seguenti verranno chiesti i dati relativi ai titoli di studio conseguiti negli anni precedenti.

\*\*\*IMPORTANTE\*\*\* anche nel caso di una immatricolazione condizionata ad una laurea magistrale va compilata la sezione relativa al titolo di studio indicando che il titolo non è stato ancora conseguito.

### Titoli di Studio Obbligatori

⚠ Per proseguire è necessario completare l'inserimento di tutti i titoli di studio obbligatori.

Titolo	Note	Stato Titolo	Azioni
<input checked="" type="checkbox"/> Titolo di Scuola Superiore		<span>●</span>	Inserisci

Indietro Procedi

Legenda

Checklist

Completato

Non Completato

Titolo dichiarato

Titolo obbligatorio

Titolo non obbligatorio

Modifica titolo

Visualizza dettaglio titolo


Cancella titolo

Home

Informativa utilizzo cookie | © CINECA

### 36) Indicare i dettagli del titolo di studio

AMBIENTE DI TEST



UNIVERSITÀ  
POLITECNICA  
DELLE MARCHE

ESSE3 Servizi on line

MENU

<<

...

1

F

1

G

1

...

>>

Dettaglio titoli richiesti

Per proseguire è necessario indicare la Nazione Ordinamento e di Conseguimento Titolo.

Nazione Ordinamento e di Conseguimento Titolo

Titolo Scuola Superiore:

☒ Italiano  
☐ Estero

Conseguito presso:

☒ Istituto Italiano  
☐ Istituto Estero

Indietro

Procedi

Legenda

★

Dato obbligatorio

Checklist

Home

Informativa utilizzo cookie | © CINECA

### 37) Ricerca dell'Istituto Superiore

#### Ricerca Istituto Superiore

Per proseguire è necessario impostare i filtri per la ricerca dell'istituto di Conseguimento Titolo.

Parametri di ricerca istituto superiore

Provincia

Pisa

se in Italia

Comune/Città

Pisa

Comune testo libero

(Inserire il nome del Comune solo se non compare nella lista)

Nome istituto scuola

galilei

(E' possibile indicare, anche parzialmente, il nome dell'istituto)

Criteri di ordinamento

Ordina Per

Istituto

Ordinamento

Ascendente

Cerca Istituto

Scelta dell'istituto di scuola superiore


Seleziona	Scuola	Indirizzo	Comune	Tipologia	Tipologia istruzione	Tipologia istruzione (MIUR)
<input type="radio"/>	ISTITUTO SUPERIORE ISTITUTO SUPERIORE "GALILEI-PACINOTTI"	VIA BENEDETTO CROCE, 32/34	Pisa (PI)		ISTITUTO PRINCIPALE	ISTITUTO PRINCIPALE
<input checked="" type="radio"/>	L. CLASSICO GALILEO GALILEI	VIA BENEDETTO CROCE 32	Pisa (PI)	Liceo Classico		ISTITUTO PRINCIPALE
<input type="radio"/>	LICEO CLASSICO GALILEO GALILEI	VIA BENEDETTO CROCE, 32	Pisa (PI)	Liceo Classico		
<input type="radio"/>	LICEO CLASSICO GALILEO GALILEI	VIA BENEDETTO CROCE, 32	Pisa (PI)	Liceo Classico		

Indietro

Procedi

Layout – Tiziano Benni - Ufficio Sistemi Informativi Integrati per la Didattica

### 38) Inserire i dati del Titolo di Studio



UNIVERSITÀ  
POLITECNICA  
DELLE MARCHE

ESSE3 Servizi on line

MENU

<< 1 F 1 G 1 >>

#### Dati del Titolo di scuola superiore

Inserisci adesso il tipo di maturità, l'anno di conseguimento e il voto. Se hai frequentato l'anno integrativo compila anche i restanti campi.

**Titolo di scuola superiore**

Tipo maturità\*  
MATURITA' CLASSICA

Anno conseguimento\*  
2000

Data conseguimento\*  
01/07/2000  
(gg/MM/yyyy)

Voto\*  
100

Lode  
☐

Indirizzo

Anno Integrativo  
☒ Nessuno  
☐ Anno integrativo in questo istituto  
☐ Anno integrativo in altro istituto

Anno integrazione

Indietro


Procedi

Legenda

Dato obbligatorio

Checklist

### 39) Confermare i titoli di Studio inseriti in precedenza



UNIVERSITÀ  
POLITECNICA  
DELLE MARCHE

ESSE3 Servizi on line

MENU

<< 1 F 1 G 1 >>

#### Dettaglio titoli richiesti

Per proseguire sono necessari i seguenti titoli di studio. Per primi vengono mostrati i titoli di studio obbligatori, mentre le varie opzioni mostrano titoli che sono alternativi fra loro. Nelle pagine seguenti verranno chiesti i dati relativi ai titoli di studio conseguiti negli anni precedenti.

\*\*\*IMPORTANTE\*\*\* anche nel caso di una immatricolazione condizionata ad una laurea magistrale va compilata la sezione relativa al titolo di studio indicando che il titolo non è stato ancora conseguito.

Titoli di Studio Obbligatori

Titolo	Note	Stato Titolo	Azioni
Titolo di Scuola Superiore			

Indietro

Procedi

Legenda

Checklist

Completato

Non Completato

Titolo dichiarato

Titolo obbligatorio

Titolo non obbligatorio

Modifica titolo

Visualizza dettaglio titolo


Cancella titolo

Home

Informativa utilizzo cookie | © CINECA

40) Alla successiva schermata cliccare “Avanti”

AMBIENTE DI TEST



UNIVERSITÀ  
POLITECNICA  
DELLE MARCHE

ESSE3 Servizi on line

MENU

<<

...

1

H

1

2

3

...

>>

Indietro

Avanti

Home

Informativa utilizzo cookie | © CINECA

41) Inserire tutti gli altri dati necessari per l'immatricolazione

**ATTENZIONE:** Se sei già stato immatricolato preso questo o altro Ateneo devi indicare **obbligatoriamente la data e l'Ateneo di prima immatricolazione al sistema universitario.**

#### Immatricolazione: Dati immatricolazione

In questa pagina vengono richiesti altri dati necessari all'immatricolazione.

Tipo di immatricolazione

Tipo:\*

Immatricolazione standard

Dati prima immatricolazione nel sistema universitario

Anno Accademico:\*

2023/2024

Data di prima immatricolazione nel sistema universitario:

24/07/2023

Ateneo di prima immatricolazione nel sistema universitario:

Università Politecnica delle MARCHE - TEST

Ulteriori dati

Sedi:\*

ANCONA

Tipologia didattica:\*

Convenzionale

Portatore di handicap:\*

☒ Si ☐ No

Tipologia Handicap:\*

Uditivo

Percentuale Handicap:\*

70

% [Inserire un valore tra 0 e 100] [usa il punto per i decimali]

Stato Occupazionale:


digitata per ricercare

#### LEGENDA

★ Dato obbligatorio

☰ Checklist


## 42) Scegliere la modalità di iscrizione (Full Time o Part Time)



UNIVERSITÀ  
POLITECNICA  
DELLE MARCHE

ESSE3 Servizi on line

MENU



Immatricolazione: Scelta part-time

La modalità di iscrizione part-time permette di distribuire in due anni accademici la frequenza delle attività formative previste in un anno di corso.

Part Time

Tipo:\* Full Time

Indietro

Avanti

Home

Informativa utilizzo cookie | © CINECA

Legenda

Dato obbligatorio

Checklist

## 43) Confermare le scelte precedenti

### Conferma scelte precedenti

In questa pagina sono riepilogate tutte le scelte impostate. Se corrette, procedi con la conferma, altrimenti utilizza il tasto "Indietro" per apportare le modifiche.

Dati immatricolazione

Anno Accademico	2020/2021
Facoltà	Dip.Scienze Agrarie,Alimentari e Ambientali
Tipo di Titolo di Studio	Laurea di Primo Livello
Tipo di Corso di Studio	Corso di Laurea
Tipo domanda di immatricolazione	Immatricolazione standard
Corso di Studio	SCIENZE E TECNOLOGIE AGRARIE
Ordinamento di Corso di Studio	SCIENZE E TECNOLOGIE AGRARIE
Percorso di Studio	TECNOLOGIE AGRARIE

Dati immatricolazione al Sistema Universitario

A.A. Immatricolazione SU	2013/2014
Data Immatricolazione SU	01/10/2013
Ateneo Immatricolazione SU	Università degli Studi di TORINO

Altri Dati di Immatricolazione

Tipologia didattica	Convenzionale
Stato occupazionale	
Sede	ANCONA


Indietro

Conferma

Legenda

Checklist

#### 44) La procedura di immatricolazione continua con la Stampa della domanda



UNIVERSITÀ  
POLITECNICA  
DELLE MARCHE

ESSE3 Servizi on line

MENU

Immatricolazione

In questa pagina sono presentati i dati inseriti durante la procedura di immatricolazione. Se tutti i dati sono corretti, si può procedere alla visualizzazione e stampa del documento di immatricolazione.

Dati Immatricolazione

Anno Accademico	2023
Facoltà	Dip Scienze Agrarie, Alimentari e Ambientali
Tipo di Titolo di Studio	Laurea di Primo Livello
Tipo di Corso di Studio	Corso di Laurea
Tipo di immatricolazione	Immatricolazione standard
Corso di Studio	SCIENZE E TECNOLOGIE AGRARIE
Ordinamento di Corso di Studio	SCIENZE E TECNOLOGIE AGRARIE
Percorso di Studio	TECNOLOGIE AGRARIE

Dati immatricolazione al Sistema Universitario

A.A. Immatricolazione SU	2023/2024
Data Immatricolazione SU	24/07/2023
Ateneo Immatricolazione SU	Università Politecnica delle MARCHE - TEST

Dati di immatricolazione Ateneo di Provenienza

Anno Accademico di inizio carriera	2023/2024
Ateneo di inizio carriera	Università Politecnica delle MARCHE - TEST

Non sono presenti allegati alla matricola

Gestione allegati

Stampa Domanda di Immatricolazione

Controlla pagamenti

Home

## 45) Esempio di stampa della Domanda di Immatricolazione



Imposta di bollo assolta in modo virtuale  
ai sensi dell'art. 15 del D.P.R. 642/72

### Anno Accademico 2020/2021 Domanda di Immatricolazione

Numero progressivo: 2019284337  
Data inserimento: 22/07/2020

#### Al Magnifico Rettore Università Politecnica delle MARCHE

Il sottoscritto FERNANDO Sesso M Codice Fiscale LT i62F

#### CHIEDE

per l'Anno Accademico 2020/2021 di essere immatricolato al Corso di Laurea in SCIENZE E TECNOLOGIE AGRARIE - D.M. 270/2004 Cod. AT01, indirizzo TECNOLOGIE AGRARIE classe (L-25) - Classe delle lauree in Scienze e tecnologie agrarie e forestali, e di essere ammesso a sostenere gli esami e le altre prove di verifica previsti nel piano di studio, consapevole che gli eventuali esami sostenuti in violazione degli ordinamenti didattici saranno annullati.

#### DA ALLEGARE:

- 1) Copia della ricevuta del versamento della prima rata delle tasse.
- 2) Copia scannerizzata carta di identità.
- 3) Copia del permesso di soggiorno o ricevuta della richiesta del permesso di soggiorno (per candidati non comunitari).
- 4) Diploma originale tradotto, legalizzato e munito di dichiarazione di valore (per candidati in possesso di titolo estero).
- 5) Dichiarazione sostitutiva dell'atto di notorietà di trovarsi in una delle eventuali condizioni di esonero dalla prova di verifica delle conoscenze (su modulo prelevabile dal sito [www.univpm.it](http://www.univpm.it) / Segreteria Studenti di riferimento / modulistica).
- 6) Copia del codice fiscale.

#### Chiede, inoltre

- di poter eventualmente presentare un piano di studio
- di frequentare l'eventuale tirocinio pratico previsto
- di essere ammesso a sostenere gli esami di profitto nelle sessioni del corrente anno accademico.

A tale fine, consapevole delle sanzioni penali, nel caso di dichiarazioni non veritiere, di formazione o uso di fatti falsi, richiamate dall'art. 76 del d.P.R. 445 del 28.10.2000, ai sensi degli articoli 46 e 47 del d.P.R. medesimo,

#### Dichiara

I propri dati anagrafici (così come risultano nel registro dello stato civile):  
il proprio cognome: LA  
il/i proprio/i nome/i: FERNANDO

Di essere nato il 01/01/1980 a Ascoli Piceno (AP), come attestato dal documento tipo Carta Identità n° ab123456 rilasciato da Comune di Roma in data 02/01/2020, di avere cittadinanza ITALIANA, di risiedere a Ancona (AN) C.A.P. 60125 in oberdan, 8, Numero di telefono 07122 Cell. +39 3 3, e-mail @s1.univpm.it

di essere in possesso del diploma di Maturità Scientifica conseguito nell'anno scolastico 2000/2001 presso LICEO SCIENTIFICO LUIGI DI SAVOIA in Ancona (AN) con votazione 95/100;

di essere portatore di handicap con invalidità di tipo: Uditivo nella misura del 70%

di essersi immatricolato nell' A.A. 2013/2014 presso Università degli Studi di TORINO

di NON essere iscritto e di NON prendere iscrizione, in contemporaneità con la presente, ad un altro corso di studio di questa o altra Università ad eccezione di Corsi di Perfezionamento con impegno inferiore a 1.500 ore e 60 crediti per tutta la durata del Corso di dottorato.


Dichiaro di aver preso visione dell'informativa ai sensi del D. Lgs. 196/2003, come modificato dal D.Lgs 101/2018, e del GDPR - Regolamento UE 2016/679 nel sito di Ateneo al link "Privacy".

Luogo e data

Firma



46) Cliccando il pulsante “**Controlla Pagamenti**” si potranno subito verificare i pagamenti da effettuare tramite procedura PagoPA, cliccando sul numero rosso della fattura a sinistra della tabella



UNIVERSITÀ  
POLITECNICA  
DELLE MARCHE

ESSE3 Servizi on line

MENU

» Tasse

## Elenco Tasse

Questa pagina visualizza la lista delle tasse e il relativo importo.









Questo Ateneo, in adeguamento a disposizioni normative nazionali, non utilizzerà più per i nuovi debiti relativi alla contribuzione studentesca la modalità di pagamento tramite MAV, ma con accesso esclusivo alla Piattaforma PagoPa, che oltre alla modalità cartacea tradizionale prevede anche il pagamento via carta di credito. I debiti già emessi (esempio terza rata tasse) restano pagabili ad esaurimento anche con MAV. - PagoPA (in modalità diretta o differita). Per ulteriori informazioni clicca qui: [Cos'è il servizio PagoPA](#)

Consulta il [Regolamento relativo alla contribuzione studentesca a.a 2019-2020](#) per ulteriori informazioni.


A partire dall'a.a. 2019-2020, per gli iscritti ai Corsi di Laurea, Laurea Magistrale a ciclo unico e non, c'è una novità sull'acquisizione dell'Isee. Per saperne di più, vai alla pagina [Tasse e contributi](#) del sito di Ateneo.

Cerca

Addebiti fatturati

Fattura	Codice IUUV	Descrizione	Data Scadenza	Importo	Stato Pagamento	Pagamento PagoPA
<a href="#">1219565</a>	000000021257214	Matricola - Corso di Laurea - SCIENZE E TECNOLOGIE AGRARIE - TASSA DI ISCRIZIONE A.A. 2020/2021	05/11/2020	16,00 €	 non pagato	 ABILITATO
<a href="#">1214990</a>	000000020898352	Matricola 1092029 - Corso di Laurea - INGEGNERIA MECCANICA - Mora intera - prima rata A.A. 2019/2020	15/06/2020	50,00 €	 non pagato	 ABILITATO
<a href="#">1172383</a>	000000016679586	Matricola 1092717 - Corso di Laurea Magistrale - SCIENZE FORESTALI, DEI SUOLI E DEL PAESAGGIO - TASSA DI ISCRIZIONE A.A. 2018/2019	05/11/2018	156,00 €	 non pagato	 ABILITATO
<a href="#">1214990</a>	000000017354731	Matricola 1092029 - Corso di Laurea - INGEGNERIA MECCANICA - Mora intera - prima rata A.A. 2019/2020	15/06/2020	50,00 €	 non pagato	 ABILITATO

47) Dettaglio fattura da pagare tramite procedura PagoPA



UNIVERSITÀ  
POLITECNICA  
DELLE MARCHE

ESSE3 Servizi on line


MENU

» Elenco Tasse » Tasse

## Dettaglio Fattura

Fattura 1219565

Data Scadenza	05/11/2020
Importo	16,00 €
Modalità	PAGAMENTO MEDIANTE NODO



Il servizio PagoPa è attivo solo se sono presenti i pulsanti "Paga con PagoPa" o "Stampa Avviso per PagoPa". Verrà richiesto di scegliere il Prestatore di Servizi di Pagamento (es. una banca o un altro istituto di pagamento) e relativo servizio da questo offerto (es. addebito in conto corrente, carta di credito, bollettino postale elettronico), per poi effettuare la transazione tramite il "Nodo Dei Pagamenti - SPC" gestito dall'Agenzia per l'Italia Digitale. Altre informazioni ai link: [www.agid.gov.it](http://www.agid.gov.it) e [Cos'è il servizio PagoPA](#)

Tasse


Anno	Rata	Voce	Importo
TASSA DI ISCRIZIONE			
2020/2021	1 di 3	IMPOSTA DI BOLLO	16,00 €

Paga con PagoPA

Stampa Avviso per PagoPA

48) Per inserire gli allegati, cliccare su **“Gestione Allegati”**.




E' obbligatorio il caricamento della Domanda di immatricolazione accompagnata da copia di un documento di riconoscimento in corso di validità



UNIVERSITÀ  
POLITECNICA  
DELLE MARCHE

ESSE3 Servizi on line



MENU




### Allegati


SOLO SE E' PREVISTO DAL BANDO effettuare l'upload dei documenti richiesti.  
In tutti gli altri casi, tornare alla pagina precedente.


Lista allegati


Tipologia di allegato	N. Allegati Max	Stato	N. Allegati	Titolo	Descrizione	Azioni
Domanda di immatricolazione	1		0			<button>Inserisci Allegato</button>
Ricevuta Prima rata	1		0			<button>Inserisci Allegato</button>
	N. Allegati		N.			


Legenda


 Checklist


 Upload Allegati effettuato


 Upload Allegati obbligatorio


 Upload Allegati non obbligatorio

 Dettaglio

 Modifica

 Elimina

 Informazione

 Documento (2).pdf

Mostra tutto

X