

Istruzioni pratiche per la registrazione e l'iscrizione ai concorsi di ammissione

1) Accedi al link: <https://esse3web.univpm.it> ed inizia la procedura sul sito di Ateneo che si compone di **2 fasi**: **la prima fase** prevede la **registrazione del candidato** sul portale di Ateneo e riguarda SOLO I CANDIDATI CHE NON HANNO MAI AVUTO UNA MATRICOLA O USERNAME DAL NOSTRO ATENEO*. Al termine di questa fase preliminare ti saranno date una **coppia di credenziali** (username e password) che ti consentiranno di entrare sul portale ed iniziare la **seconda fase NECESSARIA PER TUTTI I CANDIDATI** per completare l'iscrizione al concorso.

***N.B.** I CANDIDATI CHE HANNO AVUTO IN PASSATO UNA MATRICOLA O USERNAME DAL NOSTRO ATENEO E QUINDI SONO GIA' REGISTRATI, DEVONO USARE LE VECCHIE CREDENZIALI (USERNAME E PASSWORD ASSOCIATA) PER ACCEDERE DIRETTAMENTE ALLA SECONDA FASE

Prima fase: registrazione



UNIVERSITÀ
POLITECNICA
DELLE MARCHE

ESSE3 Servizi on line



Area Struttura Didattica

Questa e' l' area web nella quale gestire la proprio carriera studente.

- In caso di primo contatto con il nostro Ateneo procedere con la **REGISTRAZIONE**. Trovi il link nel menù in alto a destra. ([link alla guida](#))
 - In caso di registrazione già effettuata anche in anni precedenti, utilizzare la voce Login inserendo le proprie chiavi di accesso.
 - In caso di smarrimento dei dati e/o problemi l' Ateneo ha attivato un servizio di Helpdesk rivolto agli studenti per l'utilizzo dei servizi online, collegarsi a <http://helpdesk.studenti.univpm.it>
- Una volta entrati nella vs. Area, selezionare dal menu' la voce relativa al servizio che interessa.

Per informazioni sugli appelli di esame, clicca sull'icona del menù e consulta la [Bacheca Pubblica](#) degli appelli.
[Istruzioni sull'utilizzo](#)

Se siete **DOCENTI** non dovete registrarvi, ma potete accedere utilizzando la voce **LOGIN** ed inserendo le stesse credenziali utilizzate per l'Area Riservata di Ateneo

Home

Informativa utilizzo cookie | © CINECA

CLICCARE SU **MENU'** IN ALTO A DESTRA



Area Struttura Didattica

Questa e' la nuova area web agganciata alla procedura di gestione della carriera studenti ESSE3.

- In caso di primo contatto il nostro Ateneo procedere con la **REGISTRAZIONE**. ([link alla guida](#))

- In caso di registrazione già effettuata anche in anni precedenti, utilizzare la voce Login inserendo le proprie chiavi di accesso.

- In caso di smarrimento dei dati e/o problemi l' Ateneo ha attivato un servizio di Helpdesk rivolto agli studenti per l'utilizzo dei servizi online, collegarsi a <http://helpdesk.studenti.univpm.it>

Una volta entrati nella vs. Area, selezionare dal menu' la voce relativa al servizio che interessa.

Per informazioni sugli appelli di esame, clicca sull'icona del menù e consulta la [Bacheca Pubblica](#) degli appelli.

[Istruzioni sull'utilizzo](#)

Se siete **DOCENTI** potete accedere utilizzando la voce **LOGIN** ed inserendo le stesse credenziali utilizzate per l'Area Riservata di Ateneo

SE IN PASSATO HAI AVUTO UNA MATRICOLA O USERNAME DAL NOSTRO ATENEO CLICCARE SU **LOGIN** ED INSERIRE LE CREDENZIALI ALTRIMENTI CLICCARE SU **REGISTRAZIONE**



Registrazione Web

Attraverso le pagine seguenti potrai procedere con la registrazione al sito. Al termine ti saranno consegnati un nome utente e un codice di accesso che ti permetteranno di accedere al sistema per modificare i tuoi dati e accedere ai servizi offerti. Le informazioni che ti verranno richieste le trovi nell'elenco qui sotto: * Dati anagrafici * Codice Fiscale * Indirizzi: Residenza e Domicilio * Recapito: email, fax, numero cellulare.

Prima di proseguire ti invitiamo a prendere visione dell' [informativa sulla privacy](#).


Attività	Sezione	Info	Stato
A - Registrazione Web			
	Codice Fiscale		
	Dati Personali		
	Inserimento o modifica documento di identità		
	Indirizzo Residenza		
	Indirizzo Domicilio		
	Recapito		
	Scelta Password		
	Riepilogo Registrazione Utente		
	Riepilogo Credenziali		

Legenda:

- Informazioni
- Sezione in lavorazione o aperta
- Sezione bloccata, si attiverà al completamento delle sezioni precedenti
- Sezione correttamente completata

Registrazione Web

PER PROCEDERE CON LA REGISTRAZIONE AL SITO CLICCARE SU **REGISTRAZIONE WEB**



Codice Fiscale

Digitare il proprio codice fiscale e cliccare su procedi:

Codice Fiscale

Codice Fiscale*

Studente straniero ☐

senza Codice Fiscale

Italiano

Indietro

Avanti

Legenda

* Dato obbligatorio


Check List


Home

Informativa utilizzo cookie | © CINECA

INSERIRE IL PROPRIO CODICE FISCALE E CLICCARE SU **AVANTI**

SE SEI STUDENTE STRANIERO PRIVO DI CODICE FISCALE INSERIRE IL FLAG SULL'APPOSITO **QUADRATINO** ☐ E CLICCARE SU **AVANTI**

**UNIVERSITÀ DEL FIRENZE**



A

1

2

3

4

...

>>

Registrazione: Dati personali

In questa pagina viene visualizzato il modulo per l'inserimento o la modifica dei dati personali e del luogo di nascita dell'utente.

Dati personali

Nome*

Michelangelo


Cognome *

Buonarroti

×

Data Nascita*

01/01/1980



(gg/MM/yyyy)

Sesso*

☒ **Maschio** ☐ **Femmina**

Prima cittadinanza*

ITALIA

▼

Nazione:*

ITALIA

▼

Provincia:*

Arezzo

▼

Comune/Città*

Caprese Michelangelo

▼


Codice Fiscale*


BNRMHL80A01B693J


(calcolato se non indicato)

Indietro

Avanti

 **Legenda**

 **Dato obbligatorio**

 **Check List**

COMPLETARE LA SCHERMATA CON I DATI PERSONALI E CLICCARE SU **AVANTI**
SE SEI STUDENTE STRANIERO PRIVO DI CODICE FISCALE DOPO AVER COMPLETATO LA SCHERMATA CON I DATI PERSONALI IL SISTEMA CALCOLERA' IN AUTOMATICO IL CODICE FISCALE



Registrazione: Documenti di identità

In questa pagina viene visualizzato il modulo per l'inserimento o la modifica dei dati del documento d'identità

Legenda

Dato obbligatorio

Check List

Documento d' Identità

Tipo documento*	Carta Identità	▼
Numero*	ab1234567	
Rilasciato da	Comune di Caprese Michelangelo	
Data Rilascio*	02/05/2019	
	(gg/mm/aaaa)	
Data Scadenza Validità	01/05/2029	
	(gg/mm/aaaa)	

Indietro

Avanti

INSERIRE I DATI DEL DOCUMENTO DI IDENTITA' IN CORSO DI VALIDITA' E CLICCARE SU **AVANTI**



Registrazione: Indirizzo di Residenza


In questa pagina viene visualizzato il modulo per l'inserimento o la modifica dell'indirizzo di Residenza dell'utente.

 **Legenda**

 **Dato obbligatorio**

 **Check List**

Residenza


Nazione*	ITALIA	▼
Provincia*	Arezzo	▼
	(se in Italia)	
Comune/Città*	Caprese Michelangelo	▼
CAP*	52033	
	(se in Italia)	
Frazione		
Indirizzo*	Via Caprese	
	(via,piazza,strada)	
N° Civico*	1	
Data inizio validità *	29/05/2019	
	(gg/mm/aaaa)	
Telefono*	3331234567	
Domicilio coincide con residenza*	<input checked="" type="radio"/> Sì <input type="radio"/> No	


INSERIRE I DATI RELATIVI ALLA RESIDENZA E CLICCARE SU **AVANTI**
SE IL DOMICILIO E LA RESIDENZA COINCIDONO CLICCARE SU **Sì** ALTRIMENTI CLICCARE SU **No** E COMPILARE LA SCHERMATA SUCCESSIVA CON I DATI DEL DOMICILIO

Registrazione: Recapito

In questa pagina viene visualizzato il modulo per l'inserimento o la modifica del recapito dell'utente.

 **Legenda**

 **Dato obbligatorio**

 **Check List**

Recapiti

Recapito documenti* ☒ **Residenza** ☐ **Domicilio**

Recapito tasse* ☒ **Residenza** ☐ **Domicilio**

E-mail*

(se non si possiede inserire xxxx)

Conferma E-mail

(Si prega di confermare la E-mail)

E-mail certificata

(se non si possiede inserire xxxx)

FAX

(pref.internaz. - numero) se non trovi il prefisso internazionale scrivilo di seguito:

Pref. Internazionale

Pref. Internazionale

(pref.internaz. - numero)

Cellulare

Max 17 caratteri compreso il pre. internaz.(es: [+393486767676](#))

Operatore Telefonico

**Dichiaro di aver preso
visione dell'informativa
ai sensi del D. Lgs.** ☒ **S** ☐ **N**

INSERIRE I DATI DI RECAPITO E DICHIARARE DI AVER PRESO VISIONE DELL'INFORMATIVA SELEZIONANDO **S**

ai sensi del D. Lgs.
196/2003, come
modificato dal D.Lgs.
101/2018 e del GDPR –
Regolamento UE
2016/679 nel sito di
Ateneo al link
[Privacy](#)

*

presto il consenso al
trattamento dei miei
dati particolari, con
specifico riferimento a
quelli inerenti lo stato
di salute, per accedere
ad eventuali benefici e
agevolazioni fiscali.*

☒ S ☐ N

Manifesto la richiesta
affinchè i miei dati
possano essere
trasferiti per fini di
orientamento,
formazione e
inserimento
professionale ex art. 96
D.Lgs. 196/2003 e s.m.
i*

☒ S ☐ N


Desidero ricevere SMS
o e_mail che mi
informino su eventi,
presentazioni ed
appuntamenti
dell'ateneo*

☒ S ☐ N

Indietro

Avanti

DOPO AVER PRESTATO I VARI CONSENSI AL TRATTAMENTO DEI DATI PERSONALI CLICCARE SU **AVANTI**



Registrazione: Scelta password

In questa pagina è possibile definire la password personale di accesso.

Tutti gli spazi all'inizio e alla fine della password verranno eliminati.

ATTENZIONE: la password inserita deve soddisfare i seguenti requisiti:

- deve essere costituita almeno da 8 caratteri
- deve essere costituita almeno da 1 caratteri del tipo 0-9
- deve essere costituita almeno da 1 caratteri del tipo %\$!*_-+#@
- deve essere costituita almeno da 1 caratteri del tipo A-Za-z
- deve essere costituita al massimo da 0 caratteri del tipo ç£€°à§ùéè^ì"ò"&/()=?^";,><|
- deve essere costituita al massimo da 15 caratteri
- non deve contenere sottostringhe del nome di lunghezza maggiore di 4 caratteri
- non deve contenere sottostringhe del cognome di lunghezza maggiore di 4 caratteri

Legenda

Dato obbligatorio

Check List

Scelta password

Password*

••••••••

Conferma password*

••••••••



Indietro

Avanti

SCEGLIERE LA PASSWORD IN BASE AI CRITERI ELENCATI E CLICCARE SU **AVANTI**

Registrazione: Riepilogo Registrazione

In questa pagina sono riepilogate le informazioni inserite nelle precedenti sezioni.

Dati Personali

Nome	MICHELANGELO
Cognome	BUONARROTI
Patronimico	
Sesso	Maschio
Data di nascita	01/01/1980
Cittadinanza	ITALIA
2° Cittadinanza	
3° Cittadinanza	
Nazione di nascita	ITALIA
Provincia di nascita	Arezzo (AR)
Comune/Città di nascita	Caprese Michelangelo
Codice Fiscale	BNRMHLBQA01B693J
Madrelingua	
Stato Civile	

[Modifica Dati Personali](#) Utilizza il link per modificare i Dati Personali

Dati documento di identità

Tipo Documento	Carta Identità
Rilasciato da	Comune di Caprese Michelangelo
Numero	ab1234567
Data Rilascio	02/05/2019
Data Scadenza	01/05/2029
Nazione emissione	

[Dati documento di identità](#) Utilizza il link per modificare i Dati documento di identità

Residenza

Nazione	ITALIA
Provincia	Arezzo (AR)
Comune/Città	Caprese Michelangelo
CAP	52033
Frazione	
Indirizzo	Via Caprese
N° Civico	1
Telefono	3331234567
Domicilio coincide con residenza	Sì

[Modifica Dati di Residenza](#) Utilizza il link per modificare i Dati di Residenza

Recapiti

Recapito Documenti	Residenza
Recapito Tasse	Residenza
Email	buonmichi@david.it
Email Certificata	
Fax	
Cellulare	+39 3331234567
Operatore Telefonico	POSTE MOBILE
Dichiaro di aver preso visione dell'Informativa ai sensi del D. Lgs. 196/2003 e del GDPR - Regolamento UE 2016/679 nel sito di Ateneo al link Privacy	Sì
presto il mio consenso ai sensi del D. Lgs. 196/2003 per il trattamento dei miei dati sensibili.	Sì
Acconsento alla comunicazione e diffusione dei miei dati personali	Sì
Desidero ricevere, sul mio cellulare, SMS che mi informino su eventi, presentazioni ed appuntamenti dell'ateneo	Abilitato

[Modifica Recapiti](#) Utilizza il link per modificare i Recapiti

[Modifica Domanda Segreta](#) Utilizza il link per modificare i Dati relativi alla Domanda Segreta

Legenda


★

Dato obbligatorio

📋


Check List


Comune/Città	Caprese Michelangelo
CAP	52033
Frazione	
Indirizzo	Via Caprese
N° Civico	1
Telefono	3331234567
Domicilio coincide con residenza	Sì

 [Modifica Dati di Residenza](#) Utilizza il link per modificare i Dati di Residenza

Recapiti

Recapito Documenti	Residenza
Recapito Tasse	Residenza
Email	buonmichi@david.it
Email Certificata	
Fax	
Cellulare	+39 3331234567
Operatore Telefonico	POSTE MOBILE
Dichiaro di aver preso visione dell'informativa ai sensi del D. Lgs. 196/2003 e del GDPR - Regolamento UE 2016/679 nel sito di Ateneo al link Privacy	Sì
presto il mio consenso ai sensi del D. Lgs. 196/2003 per il trattamento dei miei dati sensibili.	Sì
Acconsento alla comunicazione e diffusione dei miei dati personali	Sì
Desidero ricevere, sul mio cellulare, SMS che mi informino su eventi, presentazioni ed appuntamenti dell'ateneo	Abilitato

 [Modifica Recapiti](#) Utilizza il link per modificare i Recapiti

 [Modifica Domanda Segreta](#) Utilizza il link per modificare i Dati relativi alla Domanda Segreta

VERIFICARE I DATI INSERITI E SE CORRETTI CLICCARE SU **CONFERMA**



Registrazione: Registrazione Conclusa

Sono state inserite correttamente tutte le informazioni richieste. Per entrare nella nuova Area Personale è necessario eseguire l'operazione di Login inserendo, quando richiesto, le chiavi d'accesso riportate sotto. Si consiglia di trascrivere queste informazioni in modo sicuro, per gli accessi futuri.

Legenda

Dato obbligatorio

Check List

Credenziali

Nome	MICHELANGELO
Cognome	BUONARROTI
E-mail	buonmichi@david.it
Nome Utente	m.buonarroti
Password	Pippo123@

Le chiavi d'accesso sono state inviate correttamente per posta elettronica all'indirizzo da lei inserito.

Procedi con l'autenticazione

Stampa promemoria

Esci

[Home](#)

STAMPARE IL PROMEMORIA DELLA PASSWORD E CLICCARE SU **PROCEDI CON L'AUTENTICAZIONE** PER PROSEGUIRE CON LA PROCEDURA DI ISCRIZIONE

FINE PRIMA PARTE (REGISTRAZIONE)

INIZIO SECONDA PARTE (ISCRIZIONE CONCORSO)



UNIVERSITÀ
POLITECNICA
DELLE MARCHE

Area riservata

Per accedere all'area riservata è necessario autenticarsi con nome utente e password

Log in al servizio Esse3 TEST

Nome utente

m.buonarroti

Password

••••••••

☐ Non ricordare l'accesso

Accedi



Entra con SPID

Se sei studente, specializzando o dottorando il tuo username è S+matricola (es. S1991234);

Se sei dipendente o hai un incarico di docenza il tuo username è P00+matricola per le matricole a 4 cifre (es: P009876), P000+matricola per le matricole a 3 cifre;

Se sei esterno il tuo username è X+matricola (es: X123456);

Se hai dimenticato o non conosci la tua password accedi alla [procedura di recupero](#);

Se non riesci a recuperare la password con la procedura automatica di recupero, richiedi il ripristino utilizzando [il servizio HELPDESK](#). (Non saranno prese in considerazione richieste non accompagnate da un documento di identità);

La password iniziale per i nuovi assunti è **tempggmm+** dove **gg** e **mm** sono il giorno e mese di nascita ed il simbolo **+** completa la password.

[> Servizio di recupero password](#)

INSERIRE LE CREDENZIALI APPENA CREATE E CLICCARE SU **ACCEDI**



Area Utenti Registrati - Benvenuto MICHELANGELO BUONARROTI

Benvenuto.

Da questa area puoi:

- immatricolarti ad un corso di studi
- iscriverti ad un test di ammissione (per i corsi ad accesso programmato)
- iscriverti ad un test di valutazione
- iscriverti ad un esame di abilitazione professionale

Ti consigliamo di leggere attentamente le istruzioni che trovi sul sito di Ateneo.

Per procedere clicca la voce "Segreteria" qui a sinistra e scegli la funzione che desideri.
Segui le indicazioni che ti verranno date di in ogni pagina.

Dati Personali

Nascondi dettagli ▼

Foto



Nome Cognome

MICHELANGELO BUONARROTI

Residenza

Via Caprese, 1
52033 Caprese Michelangelo
tel. 7221224567

https://univpm.esse3.pp.cineca.it/auth/studente/Immatricolazione/ImmatricolazioneStartTipoDomImm.do?menu_opened_cod=r

[modifica](#)

MICHELANGELO BUONARROTI



Area Riservata

Logout

Cambia Password

Home - Dati anagrafici >

Segreteria >

Mobilità Internazionale >

CLICCARE SU **MENU'** IN ALTO A DESTRA E POI CLICCARE SU **SEGRETERIA**



Area Utenti Registrati - Benvenuto MICHELANGELO BUONARROTI

Benvenuto.

Da questa area puoi:

- immatricolarti ad un corso di studi
- iscriverti ad un test di ammissione (per i corsi ad accesso programmato)
- iscriverti ad un test di valutazione
- iscriverti ad un esame di abilitazione professionale

Ti consigliamo di leggere attentamente le istruzioni che trovi sul sito di Ateneo.

Per procedere clicca la voce "Segreteria" qui a sinistra e scegli la funzione che desideri.
Segui le indicazioni che ti verranno date di in ogni pagina.

Dati Personali

Nascondi dettagli ▼

Foto



Nome Cognome

MICHELANGELO BUONARROTI

Residenza

Via Caprese, 1
52033 Caprese Michelangelo
tel. 0522/4567

<https://univpm.esse3.pp.cineca.it/auth/studente/Admission/BachecaAmmissione.do>

[modifica](#)

MICHELANGELO BUONARROTI



Area Riservata

Logout

Cambia Password

< Segreteria

Test di Ammissione

Test di Valutazione

Esami di Stato

Domanda di Valutazione Preventiva

Immatricolazione

Titoli di studio

Autocertificazione

































































Pagamenti

Dichiarazione Invalidità





CLICCARE SU **TEST DI AMMISSIONE**

Iscrizione Concorsi

Attraverso le pagine seguenti sarà possibile effettuare l'iscrizione ad un concorso di ammissione.

Attività	Sezione	Info	Stato
A - Scelta del concorso	Informazioni		
	Selezione concorso		
	Inserimento Codice Autorizzazione		
	Conferma		
			
B - Conferma dati anagrafici	Conferma Dati Anagrafici		
			
C - Inserimento o modifica permesso di soggiorno	Pagina elenco Permessi di Soggiorno presentati		
			
D - Inserimento o modifica documento di identità	Pagina elenco Documenti di identità presentati		
			
E - Conferma iscrizione al concorso			
	Preferenze su singolo cds/pds		
	Preferenze		
	Conferma		
F - Inserimento o modifica delle dichiarazioni di invalidità	Pagina elenco Dichiarazioni di Invalidità presentate		
			
G - Titoli di accesso	Dettaglio Titoli di Accesso		
			
H - Dichiarazione eventuali titoli di valutazione	Dettaglio titoli e documenti per la valutazione		
	Conferma		
			
			
I - Richiesta Lettere di referenza	Dettaglio richiesta referenze		
			
J - Questionari richiesti prima della conferma dell'ammissione	Selezione questionario da compilare		
			
K - Azione per la scelta del turno di svolgimento della prova	Selezione della prova con turno		
			
L - Chiusura processo	Conferma esplicita		
	Conferma		
			

Legenda:


-  Informazioni
-  Sezione in lavorazione o aperta
-  Sezione bloccata, si attiverà al completamento delle sezioni precedenti
-  Sezione correttamente completata

Iscrizione Concorsi

Home

Informativa utilizzo cookie | © CNECA

NELLA SCHERMATA SONO ELENCATI I PASSAGGI CHE DOVRAI FARE PER COMPLETARE LA PROCEDURA DI ISCRIZIONE.
CLICCARE SU **ISCRIZIONE CONCORSI**




Sono consapevole delle sanzioni penali, nel caso di dichiarazioni non veritiere, di formazione o di uso di atti falsi, richiamate dall'art. 76 del D.P.R. n. 445 del 28.12.00, e dichiaro ai sensi degli artt. 46 e 47 del D.P.R. n. 445 del 28.12.00 sotto la mia responsabilità che le informazioni riportate nella presente domanda corrispondono al vero.

Indietro

Confermo

Home

CLICCARE SU **CONFERMO**



Scelta tipologia titolo

Selezionare la tipologia di titolo al quale si intende accedere.

Scelta tipologia titolo

Post Riforma*

☒ Laurea Magistrale

Indietro

Avanti

Legenda

Dato obbligatorio

Checklist

Home

Informativa utilizzo cookie | © CINECA

SELEZIONARE LAUREA MAGISTRALE E CLICCARE SU AVANTI



Lista concorsi

Selezionare il concorso al quale si intende iscriversi.

Scelta del concorso

☒ Concorso* ☐ professioni sanitarie magistrali dal

Dettaglio
MM03 - Scienze infermieristiche e ostetriche, cat. amm. 995 - Comunitari ed extracomunitari residenti in Italia
MM07 - SCIENZE DELLE PROFESSIONI SANITARIE TECNICHE ASSISTENZIALI, cat. amm. 995 - Comunitari ed extracomunitari residenti in Italia
MM08 - SCIENZE DELLE PROFESSIONI SANITARIE TECNICHE DIAGNOSTICHE, cat. amm. 995 - Comunitari ed extracomunitari residenti in Italia
MM05 - SCIENZE RIABILITATIVE DELLE PROFESSIONI SANITARIE, cat. amm. 995 - Comunitari ed extracomunitari residenti in Italia

Legenda

★ Dato obbligatorio

Checklist

SPUNTARE IL **PALLINO** SOPRA LA TABELLA “PROFESSIONI SANITARIE MAGISTRALI” E CLICCARE SU **AVANTI**



Conferma scelta concorso

Verificare le informazioni relative alle scelte effettuate nelle pagine precedenti.

Concorso

Tipologia titolo di studio	Laurea Magistrale
Tipologia di corso	Corso di Laurea Magistrale
Descrizione	prova professioni sanitarie magistrali

Indietro

Conferma e prosegui

VERIFICARE LE INFORMAZIONI E CLICCARE SU **CONFERMA E PROSEGUI**

Dati Anagrafici

In questa pagina vengono visualizzate le informazioni anagrafiche, residenza e domicilio. Cliccando sulla voce Modifica, delle varie sezioni informative, si possono cambiare i dati.

Dati Personali	
Nome	MICHELANGELO
Cognome	BUONARROTTI
Sexo	Maschio
Data di nascita	01/01/1980
Cittadinanza	ITALIA
2° Cittadinanza	
3° Cittadinanza	
Nazione di nascita	ITALIA
Provincia di nascita	Arezzo (AR)
Comune/Città di nascita	Caprese Michelangelo
Codice Fiscale	BNRMHL80A01B693I
Appartenente a congregazione religiosa?	No
Madrelingua	

[Modifica Dati Personali](#) Utilizza il link per modificare i Dati Personali

Residenza	
Nazione	ITALIA
Provincia	Arezzo (AR)
Comune/Città	Caprese Michelangelo
CAP	52033
Frazione	
Indirizzo	Via Caprese
N° Civico	1
Telefono	3331234567



CAP	52033
Frazione	
Indirizzo	Via Caprese
N° Civico	1
Telefono	3331234567
Domicilio coincide con residenza	Sì

[Modifica Dati di Residenza](#) Utilizza il link per modificare i Dati di Residenza

Recapiti	
Recapito Documenti	Residenza
Recapito Tasse	Residenza
Email	buonmichi@david.it
Fax	
Cellulare	+39 3331234567
Operatore telefonico	POSTE MOBILE
Professione	
Lingua preferita per le comunicazioni	Italiano
Dichiaro di aver preso visione dell'Informativa ai sensi del D. Lgs. 196/2003 e del GDPR - Regolamento UE 2016/679 nel sito di Ateneo al link Privacy	Sì
presto il mio consenso ai sensi del D. Lgs. 196/2003 per il trattamento dei miei dati sensibili.	Sì
Accordo alla comunicazione e diffusione dei miei dati personali	Sì
Desidero ricevere, sul mio cellulare, SMS che mi informino su eventi, presentazioni ed appuntamenti dell'ateneo	Abilitato

[Modifica Recapiti](#) Utilizza il link per modificare i Recapiti

[Indietro](#) [Conferma](#)

- Legenda
-  **Dato obbligatorio**
 -  **Check List**


VERIFICARE I PROPRI DATI GIA' INSERITI NELLA PROCEDURA DI REGISTRAZIONE E CLICCARE SU **CONFERMA**



Permessi di Soggiorno

Operazione obbligatoria per candidati extracomunitari: inserimento o modifica dei dati del permesso di soggiorno. Per Comunitari ed equiparati premere Avanti

Lista permessi di soggiorno


 Non sono al momento inseriti permessi di soggiorno

[Inserisci nuovo permesso di soggiorno](#)

[Indietro](#)

[Avanti](#)

 **Legenda**

 **Check List**

 **Modifica**

 **Elimina**

 **Valido**

 **Scaduto**

[Home](#)

QUALORA SI E' CITTADINO EXTRAUE RESIDENTE IN ITALIA INSERIRE IL PERMESSO DI SOGGIORNO IN CORSO DI VALIDITA'
ALTRIMENTI CLICCARE SU **AVANTI**



Documenti di identità

In questa pagina viene visualizzato l'elenco dei documenti d'identità inseriti precedentemente e viene data la possibilità di inserirne nuovi.

Documenti di identità presentati

Tipologia Documento	Numero	Ente Rilascio	Data Rilascio	Data Scadenza	Stato	Nazione emiss.	Città emiss.	Presenza allegati	Azioni
Carta Identità	ab1234567	Comune di Caprese Michelangelo	02/05/2019	01/05/2029				No	

Inserisci Nuovo Documento di Identità

Indietro

Prosegui

Legenda

Check List

Documento Valido

Documento Scaduto

Dettaglio documento

Cancella documento

VERIFICARE IL DOCUMENTO DI IDENTITA' INSERITO E CLICCARE SU **PROSEGUI**



Preferenze

Esprimere le preferenze relative al concorso di ammissione scelto.

Scelta delle preferenze

Preferenza:*

-

MM07 - SCIENZE DELLE PROFESSIONI SANITARIE TECNICHE ASSISTENZIALI, cat. amm. 995 - Comunitari ed extracomunitari residenti in Italia

MM08 - SCIENZE DELLE PROFESSIONI SANITARIE TECNICHE DIAGNOSTICHE, cat. amm. 995 - Comunitari ed extracomunitari residenti in Italia

MM03 - Scienze infermieristiche e ostetriche, cat. amm. 995 - Comunitari ed extracomunitari residenti in Italia

MM05 - SCIENZE RIABILITATIVE DELLE PROFESSIONI SANITARIE, cat. amm. 995 - Comunitari ed extracomunitari residenti in Italia

Indietro Avanti

Legenda

★ Dato obbligatorio

Checklist

SELEZIONARE IL CORSO DI LAUREA MAGISTRALE SCELTO E CLICCARE SU **AVANTI**



PREFERENZE CORSI DI STUDIO

Esprimere le preferenze relative al concorso di ammissione scelto.

Scelta delle preferenze

Preferenza*

MM03 - Scienze infermieristiche e ostetriche



Indietro

Avanti

Avanti

Legenda

★ Dato obbligatorio

Checklist

Home

NEL CASO IN CUI IL CORSO PRESCELTO SIA SCIENZE INFERMIERISTICHE E OSTETRICHE CLICCA SU **AVANTI** E PROSEGUI CON LA SCELTA DELLA SEDE IN ORDINE DI PREFERENZA



Preferenze

Esprimere le preferenze relative al concorso di ammissione scelto.

Scelta delle preferenze

Preferenza*	MM03 - Scienze infermieristiche e ostetriche, sede di ANCONA
Preferenza:	MM03 - Scienze infermieristiche e ostetriche, sede di FERMO

Indietro

Avanti

Avanti

Legenda

★ Dato obbligatorio

Checklist

INSERISCI IN ORDINE DI PREFERENZA LE SEDI E CLICCA SU **AVANTI**



Scelta categoria amministrativa ed ausili di invalidità

Scegliere la propria categoria amministrativa, valida per lo svolgimento del concorso di ammissione al quale ci si sta iscrivendo, ed eventualmente richiedere ausilio per invalidità.

Categoria amministrativa

Categoria amministrativa

Comunitari ed extracomunitari residenti in Italia

Ausili allo svolgimento delle prove da parte dei diversamente abili

Richiedo l'ausilio per lo
svolgimento della prova (L.
104/92 e succ. modifiche)

☐ SI ☒ No

Prove previste

Descrizione	Tipo	Data	Ora	Sede	Materia
Quiz a risposta multipla	Quiz a scelta			Facoltà di Medicina - UNIVPM	Teoria e pratica sanitaria Logica e Cultura Generale Regolamentazione esercizio professioni sanitarie Cultura Scientifico matematica, statistica, informatica e inglese Scienze umane e sociali
VALUTAZIONE TITOLI					

Indietro

Avanti

Legenda

★ Dato obbligatorio

Checklist

1. I CANDIDATI CON DISABILITA' O CON DISTURBI SPECIFICI DI APPRENDIMENTO (DSA) DEVONO CLICCARE SU **SI'** SE INTENDONO RICHIEDERE AUSILI PER LO SVOLGIMENTO DELLA PROVA IN BASE A QUANTO STABILITO DAL BANDO ALTRIMENTI DEVONO CLICCARE SU **NO**. IN CASO DI RICHIESTA DI AUSILI E' OBBLIGATORIO INDICARE LA TIPOLOGIA DI INVALIDITA', LA PERCENTUALE SE INDICATA SUL CERTIFICATO DI INVALIDITA' E GLI AUSILI RICHIESTI.
2. DOPO AVER INSERITO LE EVENTUALI INFORMAZIONI RICHIESTE CLICCARE SU AVANTI



Scelta tipologia ausilio di invalidità

Scegliere le tipologie di ausilio per lo svolgimento delle prove del concorso.

Categorie Ausili

Ausilio per non udenti o
ipoudenti ☒ Sì ☐ No

Ausilio per DSA o ADHD ☐ Sì ☒ No

Ausilio per handicap
motorio (arti superiori) ☐ Sì ☒ No

Ausilio per handicap
locomotorio ☐ Sì ☒ No

Ausili vari per non
vedenti o ipovedenti ☐ Sì ☒ No

Ausili non classificati ☐ Sì ☒ No

Indietro

Avanti



Legenda



Dato obbligatorio



Checklist

SELEZIONARE LE TIPOLOGIE DI AUSILIO PER LO SVOLGIMENTO DELLA PROVA E CLICCARE SU **AVANTI**

Studente



Area Riservata

Logout

Cambia Password

Home - Dati Anagrafici

Segreteria

Iscrizioni

Test di Ammissione

Test di Valutazione

Esami di Stato

Immatricolazione

Esoneri

Autocertificazione

Pagamenti

Certificati

450 000



<< ... B 1 2 C 1 ... >>

Conferma iscrizione concorso

Verificare le informazioni relative alle scelte effettuate nelle pagine precedenti.

Concorso

Tipologia titolo di studio	Laurea Magistrale
Tipologia di corso	Corso di Laurea Magistrale
Descrizione	concorso professioni sanitarie magistrali

Valido per

Dettaglio	MM03 - Scienze infermieristiche e ostetriche, cat. amm. 995 - Comunitari ed extracomunitari residenti in Italia
-----------	---

Categoria amministrativa ed ausili di invalidità

Categoria amministrativa	Comunitari ed extracomunitari residenti in Italia
Richiesta ausilio handicap	No

Indietro

Conferma e proseguiDOPO AVER VERIFICATO CHE LA SCELTA EFFETTUATA SIA CORRETTA CLICCARE SU **CONFERMA E PROSEGUI**



Dichiarazioni di invalidità

In questa pagina sono riportate tutte le dichiarazioni di invalidità. Da questa pagina è possibile visualizzarne i dettagli e eventualmente effettuare l'eliminazione.

*** IMPORTANTE *** Se si compila questa sezione è importante ribadire l'informazione successivamente dove richiesto per l'esatta assegnazione dell'esonero e dei servizi forniti dall'università.

Lista dichiarazioni di invalidità

Non sono al momento inserite dichiarazioni di invalidità

Inserisci nuova dichiarazione di invalidità

Indietro

Avanti

Legenda

Checklist

Modifica

Elimina

Confermata

Presentata

GLI STUDENTI CON DISABILITA' O CON DSA CHE RICHIEDONO AUSILI PER LO SVOLGIMENTO DELLA PROVA DEVONO INSERIRE LA DICHIARAZIONE DI DISABILITA' /DSA



Dichiarazioni di invalidità

Introdurre il dettaglio della dichiarazione di invalidità.

Nuova dichiarazione

Tipo Handicap:*	Uditivo	▼
Percentuale Handicap:*	70	
% [Inserire un valore tra 0 e 100] [usa il punto per i decimali]		
Data Dichiarazione:	02/06/2020	📅
(gg/mm/aaaa)		
Richiedo assistenza e/o servizi di tutorato specializzato:	<input checked="" type="checkbox"/>	
Autorizzo l'amministrazione a contattarmi direttamente al recapito indicato per l'offerta di assistenza:	<input checked="" type="checkbox"/>	
Data Inizio Validità:	02/06/2020	📅
(gg/mm/aaaa)		
Data Fine Validità:		📅
(gg/mm/aaaa)		

Indietro

Avanti

Legenda

★ Dato obbligatorio

📅 Checklist

INSERIRE I DATI RELATIVI ALLA PROPRIA DICHIARAZIONE DI DISABILITA' / DSA E CLICCARRE SU AVANTI



Allegati alle dichiarazioni di invalidità

In questa pagina è possibile effettuare l'upload di documenti legati alla dichiarazione di invalidità.

Legenda

Checklist

Dettaglio

Modifica

Elimina

Informazione

Dichiarazione di invalidità

Tipo invalidità:	Uditivo
Percentuale di invalidità:	70
Data dichiarazione (gg/mm/aaaa):	02/06/2020
Richiedo assistenza e/o servizi di tutorato specializzato:	Sì
Autorizzo l'amministrazione a contattarmi direttamente al recapito indicato per l'offerta di assistenza:	Sì

Lista allegati

Allegati presenti

Non sono al momento presenti documenti allegati

[Inserisci Allegato](#)

[Indietro](#)

[Avanti](#)

[Home](#)

Informativa utilizzo cookie | © CINECA

I CANDIDATI CHE NON HANNO DICHIARATO UNO STATO DI DISABILITA'/DSA DEVONO **CLICCARE SU AVANTI**

I CANDIDATI CHE HANNO DICHIARATO UNO STATO DI DISABILITA'/DSA DEVONO OBBLIGATORIAMENTE ALLEGARE ALLA DOMANDA DI ISCRIZIONE

- LA CERTIFICAZIONE DI INVALIDITA' O DSA COME PREVISTA DA BANDO
- LA RICHIESTA DEGLI AUSILI E DICHIARAZIONE DI CONFORMITA' ALL'ORIGINALE DELLA CERTIFICAZIONE

IL MODULO PER LA RICHIESTA DEGLI AUSILI E DICHIARAZIONE DI CONFORMITA' SONO SCARICABILI DALLA PAGINA DEL BANDO. CIASCUN ALLEGATO DEVE ESSERE CARICATO IN UNICO FILE IN FORMATO PDF

PER CARICARE GLI ALLEGATI E' NECESSARIO **CLICCARE SU INSERISCI ALLEGATO** PER OGNI DOCUMENTO DA ALLEGARE E SUCCESSIVAMENTE SU **AVANTI**, AL TERMINE E' NECESSARIO CLICCARE SU **NO** PER PROSEGUIRE CON L'ISCRIZIONE.

Dettaglio titoli richiesti

Per proseguire sono necessari i seguenti titoli di studio. Per primi vengono mostrati i titoli di studio obbligatori, mentre le varie opzioni mostrano titoli che sono alternativi fra loro. Nelle pagine seguenti verranno chiesti i dati relativi ai titoli di studio conseguiti negli anni precedenti.

IMPORTANTE anche nel caso di una immatricolazione condizionata ad una laurea magistrale va compilata la sezione relativa al titolo di studio indicando che il titolo non è stato ancora conseguito.

Titoli di Studio Alternativi

⚠ Per proseguire è necessario completare l'inserimento di tutti i titoli di studio di almeno un blocco opzionale. Le varie opzioni mostrano titoli che sono alternativi fra loro:

Opzione 1:

	Titolo	Note	Stato Titolo	Azioni
✓	Diploma Universitario	Dettagli ammessi: <ul style="list-style-type: none">73290 - Diploma Universitario in OSTETRICA/O73174 - Diploma Universitario in SCIENZE INFERMIERISTICHE73297 - Diploma Universitario in INFERMIERE	●	<button>Inserisci</button>

Opzione 2:

	Titolo	Note	Stato Titolo	Azioni
✓	Laurea di Primo Livello	Dettagli ammessi: <ul style="list-style-type: none">SNT/1 - Classe delle lauree in professioni sanitarie, infermieristiche e professione sanitaria ostetricaL/SNT1 - Classe delle lauree in Professioni sanitarie, infermieristiche e professione sanitaria ostetrica	●	<button>Inserisci</button>

Opzione 3:

	Titolo	Note	Stato Titolo	Azioni
✓	Titolo straniero		●	<button>Inserisci</button>

Opzione 4:

	Titolo	Note	Stato Titolo	Azioni
✓	Titolo di Scuola Superiore	vedi bando di ammissione	●	<button>Inserisci</button>
	Titolo sanitario generico ente ospedaliero o affine	vedi bando di ammissione	●	<button>Inserisci</button>

Indietro Procedi

Legenda

📋 Checklist

✓ Completato

✗ Non Completato

● Titolo dichiarato

● Titolo obbligatorio

● Titolo non obbligatorio

📄 Modifica titolo

🔍 Visualizza dettaglio titolo

🗑 Cancella titolo

INSERIRE IL TITOLO DI STUDIO CONSEGUITO CLICCANDO SU **INSERISCI**



Dettaglio titoli richiesti

Per proseguire è necessario indicare l'ente di conseguimento del Titolo.

Selezione Ente

Ente di conseguimento:

☒ In Altro ateneo

Indietro

Procedi

SELEZIONARE IN ALTRO ATENEO E CLICCARE SU **PROCEDI**



Dettaglio titoli richiesti

Per proseguire nell'immatricolazione al corso di studio scelto sono necessari i seguenti titoli di studio. Impostare i filtri per selezionare l'ateneo di Conseguimento Titolo.

Ricerca Ateneo

Regione

Criteri di ordinamento

Ordina Per

Ordinamento

Cerca Ateneo

Scelta dell'Ateneo

Seleziona	Ateneo	Comune	Provincia
<input type="radio"/>	Accademia Militare di Modena	MODENA	MO
<input type="radio"/>	Istituto Superiore per le Industrie Artistiche FAENZA	FAENZA	RA
<input type="radio"/>	Scuola Superiore per Mediatori Linguistici "San Pellegrino" di Misano Adriatico	MISANO ADRIATICO	RN
<input checked="" type="radio"/>	Università degli Studi di BOLOGNA	BOLOGNA	BO
<input type="radio"/>	Università degli Studi di FERRARA	FERRARA	FE
<input type="radio"/>	Università degli Studi di MODENA e REGGIO EMILIA	MODENA	MO
<input type="radio"/>	Università degli Studi di PARMA	PARMA	PR

Indietro

Procedi

INSERIRE LA REGIONE E CLICCARE SU CERCA ATENEO, QUINDI SELEZIONARE L'ATENEO E CLICCARE SU **PROCEDI**



Selezione Corso di Studio

Queste pagine aiutano l'utente a selezionare il corso di studio dell'ateneo scelto nei passi precedenti. Scegliere il tipo di corso di studio. In seguito scegliere dalla lista il corso di studio.

Selezione Corso di Studio

- ☐ [155] INFERMIERE
- ☒ [151] OSTETRICA/O

Indietro

Procedi

SELEZIONARE IL CORSO DI STUDIO E CLICCARE SU **PROCEDI**



Titolo di studio Diploma Universitario

Per proseguire è necessario inserire il titolo di studio. Questo modulo permette di inserire o modificare i dati relativi ad un titolo di studio Universitario.

Dati Titolo di studio Diploma Universitario

Data Conseguimento*	<input type="text" value="07/10/2010"/> (gg/MM/yyyy)
Anno accademico*	<input type="text" value="2009/2010"/> (es: 2001/2002)
Sessione	<input type="text"/>
Voto*	<input type="text" value="110/110"/> (es:98/110)
Lode	<input checked="" type="checkbox"/>
Giudizio	<input type="text" value="----"/> ▼
Percorso di studio	<input type="text"/>

Indietro

Procedi

INSERIRE I DATI RELATIVI AL TITOLO DI STUDIO E CLICCARE SU **PROCEDI**



Documenti e Allegati

Dichiarare titoli e documenti utili alla valutazione. Solo se richiesto dal bando è necessario anche effettuare l'upload via file del documento scansionato.

Il concorso scelto prevede le seguenti tipologie di documenti e/o titoli:

Tipo titolo	Min
Titoli accademici o formativi	0
Docenza professionalizzante	0
Attività di ricerca con pubblicazioni	0
Attività professionali sanitarie	0
Attività professionali sanitarie apicali	0

Titoli dichiarati

Non è stato inserito alcun documento e/o titolo di valutazione.

Vuoi dichiarare altri documenti e/o titoli alla domanda di ammissione?*

☐ Sì

☐ No

Indietro

Avanti

Legenda

★ Dato obbligatorio

Checklist


Dettaglio

Modifica

Elimina

I CANDIDATI CHE VOGLIONO INSERIRE **TITOLI O ATTIVITA' PROFESSIONALI** POSSEDUTI AI FINI DELLA VALUTAZIONE DEVONO **CLICCARE SU SÌ** PER OGNI TITOLO DA DICHIARARE E SUCCESSIVAMENTE SU AVANTI, AL TERMINE E' NECESSARIO CLICCARE SU NO PER PROSEGUIRE CON L'ISCRIZIONE.

COLORO CHE NON DESIDERANO DICHIARARE ALCUN TITOLO, DEVONO CLICCARE SU **NO**.



POLITECNICA
DELLE MARCHE

ESSE3 Servizi on line

MENU

<<

1

H

1

2

I

...

>>

Dichiarazione titolo di valutazione

Indicare i dati del titolo o del documento di valutazione.

Dettaglio titolo o documento

Tipologia:*

Titoli accademici o formativi

Titolo:*

master in coordinamento ...

Descrizione:

master in coordinamento infermieristico conseguito ...

Allegato:

Choose File No file chosen

Struttura di riferimento:*

Università di Bologna

Domicilio fiscale struttura:*

via Zamboni 1

Data inizio periodo:*

08/01/2018

Data fine periodo:*

08/01/2019

Caratteri rimanenti: 1945

Indietro

Avanti

Legenda

★

Dato obbligatorio

📋

Checklist

Questo sito utilizza cookie tecnici per consentire la corretta navigazione. Confermando accetti il loro utilizzo. Se vuoi saperne di più e leggere come disabilitarne l'uso, consulta l'[informativa estesa](#).

OK

INDICARE I DATI RICHIESTI:

- **Titoli accademici o formativi:** soggetto o ente erogatore del corso, durata e data di conseguimento, titolo/qualifica conseguita
- **Docenza/Tutor professionalizzante:** corso di laurea, ente che ha attribuito l'incarico, durata, qualifica
- **Attività di ricerca con pubblicazioni scientifiche:** titolo dell'articolo, rivista, autori, anno di pubblicazione, volume, pagine, codice ISSN
- **Attività professionali sanitarie:** nominativo e indirizzo del soggetto che ha attribuito l'incarico, qualifica, durata e tipologia del contratto di lavoro
- **Attività professionali sanitarie apicali:** nominativo e indirizzo del soggetto che ha attribuito l'incarico, qualifica, durata e tipologia del contratto di lavoro

Inseriti i dati, CLICCARE SU **AVANTI**.



Documenti e Allegati

Dichiarare titoli e documenti utili alla valutazione. Solo se richiesto dal bando è necessario anche effettuare l'upload via file del documento scansionato.

Il concorso scelto prevede le seguenti tipologie di documenti e/o titoli:

Tipo titolo	Min
Titoli accademici o formativi	0
Docenza professionalizzante	0
Attività di ricerca con pubblicazioni	0
Attività professionali sanitarie	0
Attività professionali sanitarie apicali	0

Titoli dichiarati

Tipologia	Titolo	Azioni
Titoli accademici o formativi	master in coordinamento ...	 


Vuoi dichiarare altri documenti e/o titoli alla domanda di ammissione?*

☒ Sì

☐ No

[Indietro](#) [Avanti](#)

Legenda

 Dato obbligatorio

 Checklist

 Dettaglio

 Modifica

 Elimina

SELEZIONARE **Sì** SE SI VUOLE INSERIRE UN ULTERIORE TITOLO DI VALUTAZIONE, ALTRIMENTI SELEZIONARE **NO** E CLICCARE SU **AVANTI**.



Conferma dichiarazione titoli e documenti

Verificare le informazioni relative ai titoli ed ai documenti inseriti.

Tipologia	Titolo
Attività di ricerca con pubblicazioni	articolo scientifico
Titoli accademici o formativi	master in coordinamento ...

[Indietro](#) [Avanti](#)

VERIFICARE LE INFORMAZIONI RELATIVE AI TITOLI/DOCUMENTI INSERITI PER LA VALUTAZIONE E CLICCARE SU **AVANTI**



Conferma scelta concorso

Verificare le informazioni relative alle scelte effettuate nelle pagine precedenti.

Concorso

Tipologia titolo di studio	Laurea Magistrale
Descrizione	concorso professioni sanitarie magistrali

Valido per

Dettaglio	MM03 - Scienze infermieristiche e ostetriche, cat. amm. 995 - Comunitari ed extracomunitari residenti in Italia
-----------	---

Categoria amministrativa ed ausili di invalidità

Categoria amministrativa	Comunitari ed extracomunitari residenti in Italia
Richiesta ausilio handicap	No

[Indietro](#)[Completa ammissione al concorso](#)

VERIFICARE LE INFORMAZIONI SULLE SCELTE EFFETTUATE E CLICCARE SU **COMPLETA AMMISSIONE AL CONCORSO**

Riepilogo iscrizione concorso

Il processo di iscrizione al concorso è stato completato con successo.

Concorso di ammissione

Descrizione	concorso professioni sanitarie magistrali
Anno	
Prematricola	

Categoria amministrativa ed ausili di invalidità

Categoria amministrativa	Comunitari ed extracomunitari residenti in Italia
Richiesta ausilio svolgimento prove	No

Valido per

Dettaglio	Scad. ammissione	Scad. preimmatricolazione
MM03 - Scienze infermieristiche e ostetriche, cat. amm. 995 - Comunitari ed extracomunitari residenti in Italia		

Prove

Descrizione	Tipologia	Data	Ora	Sede	Pubblicazione esiti	Materie	Stato	Voto/Giudizio
Quiz a risposta multipla	Quiz a scelta				Non è prevista la pubblicazione di una classifica su WEB		-	-
VALUTAZIONE TITOLI					Non è prevista la pubblicazione di una classifica su WEB		-	-

Titoli di valutazione

Non è stato inserito alcun documento e/o titolo di valutazione.

[Home concorsi](#)[Stampa Ricevuta](#)[Pagamenti](#)

IL PROCESSO DI ISCRIZIONE E' STATO COMPLETATO, CLICCARE SU **STAMPA RICEVUTA E PROCEDERE** CON IL PAGAMENTO ENTRO IL TERMINE STABILITO DAL BANDO. CLICCANDO SU **PAGAMENTI** SI VIENE INDIRIZZATI ALLA PAGINA DI PAGAMENTO TRAMITE PAGO PA. E' POSSIBILE EFFETTUARE IL PAGAMENTO ONLINE O STAMPARE "L'AVVISO DI PAGAMENTO" E PAGARE PRESSO UNO SPORTELLLO BANCARIO, O POSTALE O PRESSO ESERCENTI CONVENZIONATI CON PAGO PA. PER INFO: <https://www.pagopa.gov.it/>